

Juntos

DADOS ESTATÍSTICOS DO MÊS DE JUNHO DE 2021
(2021 June Statistics Figures Contents)

NOS SERVIMOS

JUNHO / 2021 (2021 June)



**ASSOCIAÇÃO INTERNACIONAL DE LIONS CLUBES(LCI)
DISTRITO MÚLTIPLO LD- AL 2020/2021(MD LD FY 20/21)
CC JARDEL DA MOTTA PACHECO
ASSESSOR ESTATÍSTICA E ESTUDO COMPARATIVO
(STATISTICAL ADVISOR AND COMPARATIVE STUDY)
CL IGOR ANTONIO GIROTTTO e CaL SIMONI JANTZEN**



DADOS ESTATÍSTICOS DO MÊS DE JUNHO DE 2021()
ÍNDICE DOS QUADROS
(2021 June Statistics Figures Contents)**

Juntos

Título (Contents)	Página(Page)
Lions Clubs International - Mundo (Lions Clubs International - Word)	3
Área Jurisdicional 3 (Constitutional Area 3)	8
Brasil (Brazil)	11
Distrito Múltiplo LA (Multiple District LA)	16
Distrito Múltiplo LB (Multiple District LB)	24
Distrito Múltiplo LC (Multiple District LC)	30
Distrito Múltiplo LD (Multiple District LD)	38
Análise Especial (Special Analysis)	46

(**) Comunicação de erros, críticas e sugestões serão bem recebidas pelo e-mail:
(Mistakes communication, criticisms and suggestions will be well received by e-mail)

igorgirotto@hotmail.com



LIONS CLUBS INTERNATIONAL - MUNDO

(Lions Clubs International - World)



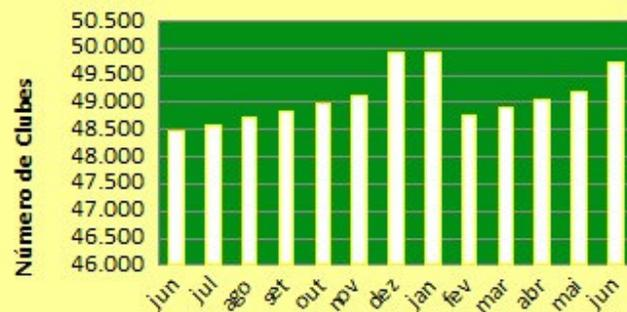
We Serve

ASSOCIAÇÃO INTERNACIONAL DE LIONS CLUBES (LCI)
IP JUNG-YUL CHOI
CLUBES NO MUNDO (Clubs around the world)
EM 30/06/2021 (06/30/2021)

30/06/2020 (06/30/2020)	30/06/2021 (06/30/2021)	Novos (New Clubs)	Cancelados (Dropped)	Variação no Mês (Month variation)	Variação no AL (Fiscal Period variation)
48.482	49.728	3.146	1.915	530	1.246

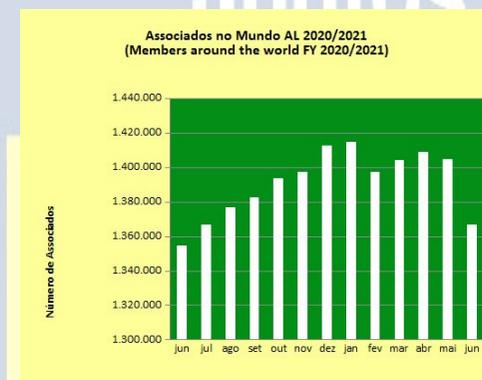
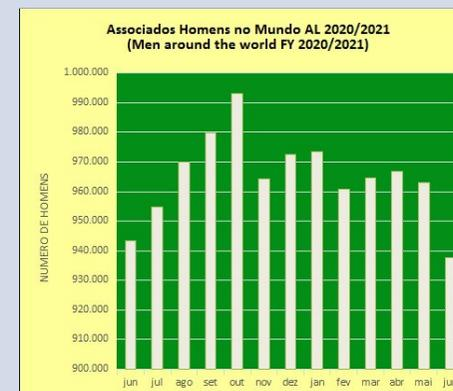
Fonte (source): LCI Cumulative Report

**Clubes no Mundo
(Clubs around the world)
2020/2021**



ASSOCIAÇÃO INTERNACIONAL DE LIONS CLUBES (LCI) IP JUNG-YUL CHOI A ASSOCIADOS NO MUNDO (Members around the world) EM 30/06/2021 (06/30/2021)					
TOTAL ASSOCIADOS (Total Mambership)					
30/06/2020 (06/30/2020)	30/06/2021 (06/30/2021)	MÉDIA POR CLUBE (Club Average)	VARIAÇÃO NO MÊS (Month variation)	*VARIAÇÃO NO AL (Fiscal Period variation)	% NO AL (Fiscal Period %)
1.354.427	1.366.779	27	-37.971	12.354	1%
HOMENS (Men)					
30/06/2020 (06/30/2020)	30/06/2021 (06/30/2021)	MÉDIA POR CLUBE (Club Average)	VARIAÇÃO NO MÊS (Month variation)	*VARIAÇÃO NO AL (Fiscal Period variation)	% NO AL (Fiscal Period %)
943.479	937.586	19	-25.518	-5.893	-1%
MULHERES (Women)					
30/06/2020 (06/30/2020)	30/06/2021 (06/30/2021)	MÉDIA POR CLUBE (Club Average)	VARIAÇÃO NO MÊS (Month variation)	*VARIAÇÃO NO AL (Fiscal Period variation)	% NO AL (Fiscal Period %)
410.949	429.193	9	-12.453	18.244	4%

Fonte [source]: LCI Cumulative Report / Summary of Membership Types and Gender by Club/Womens/Mens/Family Unit Gain/Loss * Existem pequenas diferenças entre os Relatórios de LCI. There are small differences between LCI Reports)



ASSOCIAÇÃO INTERNACIONAL DE LIONS CLUBES (LCI)							
IP JUNG-YUL CHOI							
ASSOCIADOS EM ÁREAS JURISDICIONAIS (Constitutional Areas Memberships)							
EM 30/06/2021 (06/30/2021)							
ÁREAS JURISDICIONAIS (Constitutional Areas)	30/06/2020 (06/30/2020)		30/06/2021 (06/30/2021)		VAR. ASSOC. NO MÊS (Month Variation)	*VAR. ASSOC. NO AL (Fiscal Period Variation)	
	Associados (Memberships)	%	Associados (Memberships)	%			
1	US, BERMUDA E BAHAMAS	290.234	21%	278.506	20%	-3.495	-11.728
2	CANADÁ	33.792	2%	32.974	2%	-446	-818
3	AMERICAS, CARIBE E MÉXICO	102.231	8%	105.352	8%	-441	3.121
4	EUROPA	238.926	18%	231.369	17%	-2.838	-7.557
5	SUDESTE DA ÁSIA E ORIENTE	290.461	21%	284.869	21%	-19.132	-5.592
6	ÍNDIA, SUL DA ÁSIA	324.856	24%	357.800	26%	-10.040	32.944
7	AUSTRÁLIA, N.ZELÁ., PAP.N. GUINÉ E S. PAC.	42.877	3%	42.785	3%	-844	-92
8	AFRICA	30.962	2%	33.088	2%	-708	2.126
9	LCI CENTENÁRIO	88	0%	36	0%	-27	-52
TOTAIS		1.354.427	100%	1.366.779	100%	-37.971	12.352

Fonte: LCI Cumulative Report / *Há pequenos ajustes de LCI.

ASSOCIAÇÃO INTERNACIONAL DE LIONS CLUBES (LCI)							
IP JUNG-YUL CHOI							
CLUBES EM ÁREAS JURISDICIONAIS (Constitutional Areas Clubs)							
EM 30/06/2021 (06/30/2021)							
ÁREAS JURISDICIONAIS (Constitutional Areas)	30/06/2020 (06/30/2020)		30/06/2021 (06/30/2021)		VAR. Clubes no mês (Month Variation)	VAR. CLUBES NO AL (Fiscal Period Variation)	
	Clubes (Clubs)	%	Clubes (Clubs)	%			
1	US, BERMUDA E BAHAMAS	10.986	23%	10.770	22%	-28	-216
2	CANADÁ	1.509	3%	1.513	3%	11	4
3	AMERICAS, CARIBE E MÉXICO	4.205	9%	4.283	9%	54	78
4	EUROPA	9.329	19%	9.210	19%	-35	-119
5	SUDESTE DA ÁSIA E ORIENTE	8.739	18%	8.693	17%	-21	-46
6	ÍNDIA, SUL DA ÁSIA	10.492	22%	11.951	24%	547	1.459
7	AUSTRÁLIA, N.ZEL., PAP.N. GUINÉ E S. PAC.	1.880	4%	1.875	4%	-6	-5
8	AFRICA	1.341	3%	1.432	3%	8	91
9	LCI CENTENÁRIO	1	0%	1	0%	0	0
TOTAIS		48.482	100%	49.728	100%	530	1246

Fonte: LCI Cumulative Report

A ASSOCIAÇÃO INTERNACIONAL DE LIONS CLUBES (LCI)
IP Jung-Yul Choi
RESUMO ASSOCIADAS MULHERES (Total Woman Summary)
ÁREA S JURISDICIONAIS (Constitutional Areas)
30/06/2021 (06/30/2021)

ÁREA S JURISDICIONAIS (Constitutional Areas)	30/06/2020 (06/30/2020)		Este mês (This month)	Neste ano (Year to date)	% Mulheres na AJ (% woman in CA)	% Mulheres no Mundo (% of Memberships worldwide)	Total de mulheres no mundo (Worldwide women)	Clubes de mulheres (Number of Women Clubs)	Clubes de homens (Number of Male Clubs)	Clubes mistos (Number of coed Clubs)
	Mulheres no Mundo (woman in CA)	%								
1 US, BERMUDA E BAHAMAS	94.330	23%	2.347	13.003	34,03%	6,93%	94.763	205	1.033	9.532
2 CANADÁ	10.995	3%	355	1.875	34,32%	0,83%	11.316	45	191	1.277
3 AMERICAS, CARIBE E MÉXICO	50.051	12%	1.751	11.857	51,61%	3,98%	54.374	210	212	3.861
4 EUROPA	55.622	14%	852	4.850	23,98%	4,06%	55.478	674	3.181	5.355
5 SUDESTE DA ÁSIA E ORIENTE	83.300	21%	1.305	15.143	29,34%	6,12%	83.580	516	1.733	6.444
6 ÍNDIA, SUL DA ÁSIA, ÁFRICA	82.521	20%	7.264	35.282	27,71%	7,25%	99.145	816	2.159	8.976
7 AUSTRÁLIA, N.ZELÂ., PAPN. GUINÉ E S. PAC.	16.374	4%	524	3.775	40,38%	1,26%	17.275	81	183	1.611
8 AFRICA	12.012	3%	399	3.914	40,05%	0,97%	13.252	64	73	1.295
9 LCI CENTENÁRIO	23	0%	2	8	27,78%	0,00%	10	0	0	1
TOTAIS	405.228	100%	14.799	89.707		31,40%	429.193	2.611	8.765	38.352

Fonte: Total Woman Summary LCI 30/06/2021

ÁREA JURISDICCIONAL 3

Constitutional Area 3



ASSOCIAÇÃO INTERNACIONAL DE LIONS CLUBES (LCI)
IP Jung-Yul Choi
ÁREA JURISDICIONAL III (Constitutional Area III)
CLUBES DE INTERESSES ESPECIAIS POR MD (Specialty Clubs by MD)
EM 30/06/2021 (06/30/2021)

DISTRITOS MÚLTIPLOS	PAÍS (Country)	(31/07/2019) (07/31/2019)		30/06/2021 (06/30/2021)		VAR. CLUBES NO MÊS (Month variation)	VAR. CLUBES NO AL (Fiscal Period variation)
		Clubes (Clubs)	% Total	Clubes (Clubs)	% Total		
B	MÉXICO	64	21%	61	13%	7	-3
D	ISTMANIA	21	7%	35	8%	2	14
E	VENEZUELA	39	13%	62	14%	8	23
F	COLÔMBIA	8	3%	17	4%	3	9
G	EQUADOR	6	2%	13	3%	1	7
H	PERU	30	10%	37	8%	0	7
J	URUGUAI	7	2%	12	3%	2	5
LA	BRASIL	12	4%	19	4%	3	7
LB	BRASIL	9	3%	15	3%	0	6
LC	BRASIL	27	9%	44	10%	4	17
LD	BRASIL	31	10%	33	7%	5	2
M	PARAGUAI	11	4%	31	7%	8	20
O	ARGENTINA	9	3%	19	4%	4	10
63	CARIBE ...	2	1%	6	1%	1	4
R	REP.DOMINICANA	7	2%	19	4%	2	12
S	BOLÍVIA	15	5%	18	4%	1	3
T	CHILE	8	3%	13	3%	1	5
TOTAIS		306	100%	454	100%	52	148

Fonte: Compilado de LCI Specialty Clubs Report

ASSOCIAÇÃO INTERNACIONAL DE LIONS CLUBES (LCI)
IP JUNG-YUL CHOI
ÁREA JURISDICCIONAL III (Constitutional Area III)
MULHERES E HOMENS POR MD (Men and women by MD)
EM 30/06/2021 (06/30/2021)

DISTRITOS MÚLTIPLOS (MD)	PAÍS (Country)	ASSOCIADAS MULHERES (Women)				ASSOCIADOS HOMENS (Men)				SOMA HOMENS E MULHERES (Total Men and Women)			MULHERES (Women)
		30/06/2020 (06/30/2020)	30/06/2021 (06/30/2021)	Var. (Gain or Loss)	%	30/06/2020 (06/30/2020)	30/06/2021 (06/30/2021)	Var. (Gain or Loss)	%	Memberships	Var. (Gain or Loss)	%	%
B	MÉXICO	5.188	4.974	-214	9%	6.117	5.688	-429	11%	10.662	-643	10%	47%
D	ISTMANIA*	4.274	5.128	854	9%	4.104	4.511	407	9%	9.639	1.261	9%	53%
E	VENEZUELA	5.273	5.981	708	11%	3.396	3.685	289	7%	9.666	997	9%	62%
F	COLÔMBIA	2.026	2.227	201	4%	1.561	1.566	5	3%	3.793	206	4%	59%
G	EQUADOR	1.432	1.662	230	3%	1.228	1.291	63	3%	2.953	293	3%	56%
H	PERU	3.824	4.217	393	8%	3.202	3.319	117	7%	7.536	510	7%	56%
J	URUGUAI	1.474	1.530	56	3%	1.461	1.453	-8	3%	2.983	48	3%	51%
LA	BRA SIL	3.777	3.781	4	7%	3.696	3.489	-207	7%	7.270	-203	37%	52,01%
LB	BRA SIL	2.184	2.254	70	4%	3.027	2.863	-164	6%	5.117	-94		
LC	BRA SIL	5.038	5.155	117	10%	6.811	6.318	-493	12%	11.473	-376		
LD	BRA SIL	7.306	7.335	29	14%	8.121	7.517	-604	15%	14.852	-575		
M	PARAGUAI	1.683	1.946	263	4%	1.521	1.558	37	3%	3.504	300	3%	56%
O	ARGENTINA	2.252	2.426	174	4%	2.187	2.165	-22	4%	4.591	152	4%	53%
63	CARIBE ...	340	353	13	1%	301	289	-12	1%	642	1	1%	55%
R	REP.DOMINIC.	2.367	2.657	290	5%	2.293	2.250	-43	4%	4.907	247	5%	54%
S	BOLÍVIA	1.033	1.129	96	2%	816	874	58	2%	2.003	154	2%	56%
T	CHILE	1.124	1.380	256	3%	1.608	1.781	173	4%	3.161	429	3%	44%
TOTAIS		50.595	54.135	3.540	100%	51.450	50.617	-833	100%	104.752	2.707	100%	51,68%

Fonte: LCI Womens/Mens/Family Unit Gain/Loss - (Há pequena diferença entre os Relatórios de LCI)

* ISTMANIA = Guatemala, Panamá, El Salvador, Costa Rica, Nicarágua e Honduras.

*Caribe (SAINT BARTHELEMY, ST. MARTIN, MARTINIQUE, GUADELOUPE F W I, FRENCH GUIANA)

BRASIL

(Brazil)



antos
OS



ubs Interna

ASSOCIAÇÃO INTERNACIONAL DE LIONS CLUBES (LCI)
RELATÓRIO DE MOVIMENTAÇÃO A ASSOCIADOS POR DM (MD Membership Reporting)
NÚMERO DE CLUBES EM ATRASO (Clubs Late)
EM 30/06/2021 (06/30/2021)

MD	30/06/2020 (06/30/2020)			30/06/2021 (06/30/2021)			VAR. CLUBES NO MÊS (Month variation)	VAR. CLUBES NO AL (Fiscal Period variation)
	Clubes (Clubs)	% Total	% Distrito (District %)	Clubes (Clubs)	% Total	% Distrito (District %)		
LA	124	30%	43%	105	33%	38%	-43	-19
LB	52	13%	26%	55	17%	28%	-11	3
LC	160	39%	31%	131	41%	26%	-40	-29
LD	75	18%	15%	27	8%	5%	-20	-48
TOTAIS	411	100%	27%	318	100%	0	-114	-93

Fonte: Compilado de LCI Club Membership Register Summary

INUS SERVIMUS

ASSOCIAÇÃO INTERNACIONAL DE LIONS CLUBES (LCI)								
CLUBES COM MENOS DE 15 ASSOCIADOS NO BRASIL (Brazil Clubs with less than 15 Members)								
EM 30/06/2021 (06/30/2021)								
DM (MD)	30/06/2020 (06/30/2020)			30/06/2021 (06/30/2021)			VAR. CLUBES NO MÊS (Month variation)	VAR. CLUBES NO AL (Fiscal Period variation)
	Clubes (Clubs)	% Total	% Distrito (District %)	Clubes (Clubs)	% Total	% Distrito (District %)		
LA	73	25%	25%	62	21%	22%	2	-11
LB	35	12%	18%	34	12%	17%	1	-1
LC	141	49%	28%	150	51%	30%	3	9
LD	41	14%	8%	46	16%	9%	8	5
TOTAIS	290	100%	19%	292	100%	20%	14	2

Fonte: Compilado de LCI Club Health Assessment

ASSOCIAÇÃO INTERNACIONAL DE LIONS CLUBES (LCI)								
HOMENS NO BRASIL (Brazil Men by MD)								
EM 30/06/2021 (06/30/2021)								
MD	30/06/2020 (06/30/2020)			30/06/2021 (06/30/2021)			VAR. HOMENS NO MÊS (Month variation)	VAR. HOMENS NO AL (Fiscal Period variation)
	Homens (Men)	%	Média por Clube (Average by Club)	Homens (Men)	%	Média por Clube (Average by Club)		
LA	3.696	17%	13	3.489	17%	13	5	-207
LB	3.027	14%	15	2.863	14%	15	-14	-164
LC	6.811	31%	13	6.318	31%	13	-37	-493
LD	8.121	38%	16	7.517	37%	15	3	-604
TOTAIS	21.655	100%	14	20.187	100%	14	-43	-1.468

Fonte: Summary of Membership Types and Gender by Club

ASSOCIAÇÃO INTERNACIONAL DE LIONS CLUBES (LCI)								
ASSOCIADAS MULHERES NO BRASIL (Brasil Women by MD)								
EM 30/06/2021 (06/30/2021)								
MD	30/06/2020 (06/30/2020)			30/06/2021 (06/30/2021)			VAR. MULHERES NO MÊS (Month variation)	VAR. MULHERES NO AL (Fiscal Period variation)
	Mulheres (Women)	%	Média por Clube (Average by Club)	Mulheres (Women)	%	Média por Clube (Average by Club)		
LA	3.777	21%	13	3.781	20%	14	-7	4
LB	2.184	12%	11	2.254	12%	12	36	70
LC	5.038	28%	10	5.155	28%	10	-2	117
LD	7.293	40%	14	7.335	40%	15	31	42
TOTAIS	18.292	100%	12	18.525	100%	13	58	233

Fonte: Summary of Membership Types and Gender by Club

ASSOCIAÇÃO INTERNACIONAL DE LIONS CLUBES (LCI)						
ASSOCIADOS NO BRASIL (Memberships in Brazil)						
EM 30/06/2021 (06/30/2021)						
DM (MD)	30/06/2020 (06/30/2020)		30/06/2021 (06/30/2021)		VAR. ASSOC. NO MÊS (Month Variation)	*VAR. ASSOC. NO AL (Fiscal Period Variation)
	Associados (Memberships)	%	Associados (Memberships)	%		
LA	7.473	19%	7.270	19%	-2	-203
LB	5.211	13%	5.117	13%	22	-94
LC	11.849	30%	11.473	30%	-39	-376
LD	15.427	39%	14.860	38%	42	-567
TOTAIS	39.960	100%	38.720	100%	23	-1.240

Fonte: LCI Cumulative Report

ASSOCIAÇÃO INTERNACIONAL DE LIONS CLUBES (LCI)						
CLUBES NO BRASIL (Clubs in Brazil)						
EM 30/06/2021 (06/30/2021)						
DM	30/06/2020 (06/30/2020)		30/06/2021 (06/30/2021)		VAR. Clubes no mês (Month Variation)	VAR. CLUBES NO AL (Fiscal Period Variation)
	Clubes (Clubs)	%	Clubes (Clubs)	%		
LA	288	19%	279	19%	3	-9
LB	199	13%	195	13%	1	-4
LC	511	34%	505	34%	4	-6
LD	504	34%	496	34%	6	-8
TOTAIS	1.502	100%	1.475	100%	14	-27

Fonte: LCI Cumulative Report

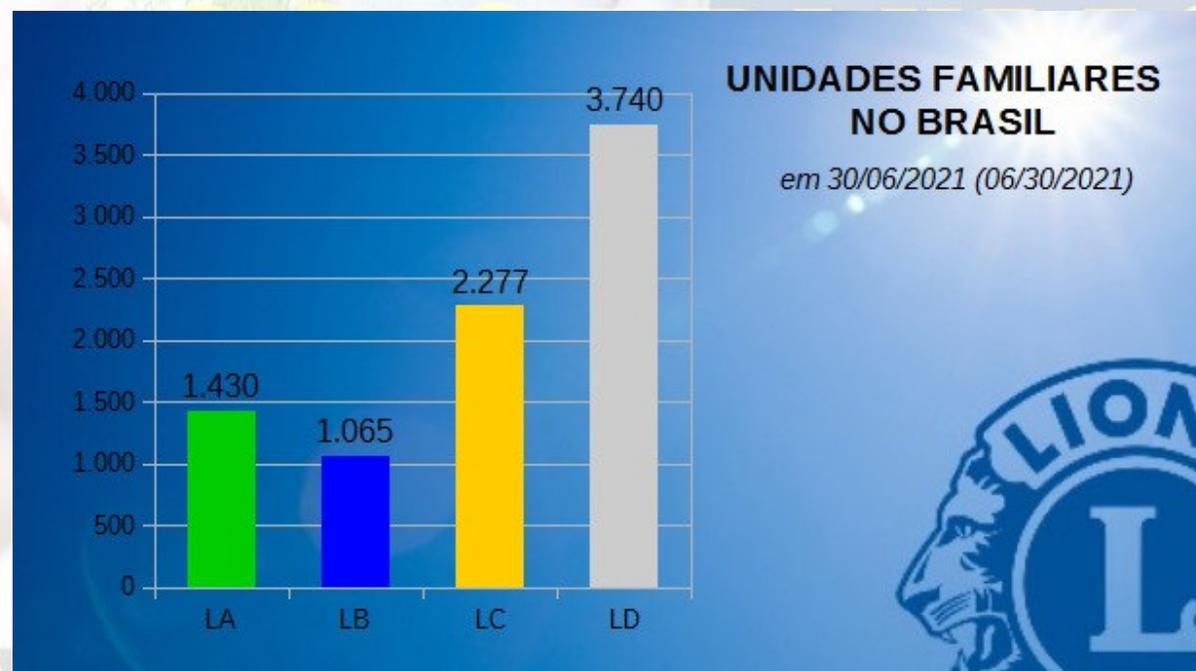
DISTRITOS MÚLTIPLOS BRASIL (MD Brazil)								
ASSOCIADOS EM UNIDADES FAMILIARES NO BRASIL (Unit Family Members)								
EM 30/06/2021 (06/30/2021)								
MD	30/06/2020 (06/30/2020)				30/06/2021 (06/30/2021)			
	Unidades Familiares (Unit Families)	%	Associados em Unidades Familiares (Family members)	%	Unidades Familiares (Unit Families)	%	Associados em Unidades Familiares (Family members)	%
LA	1.446	17%	1.659	18%	1.430	17%	1.682	18%
LB	1.016	12%	1.106	12%	1.065	13%	1.180	13%
LC	2.310	27%	2.508	27%	2.277	27%	2.510	27%
LD	3.852	45%	4.007	43%	3.740	44%	3.900	42%
TOTAIS	8.624	100%	9.280	100%	8.512	100%	9.272	100%

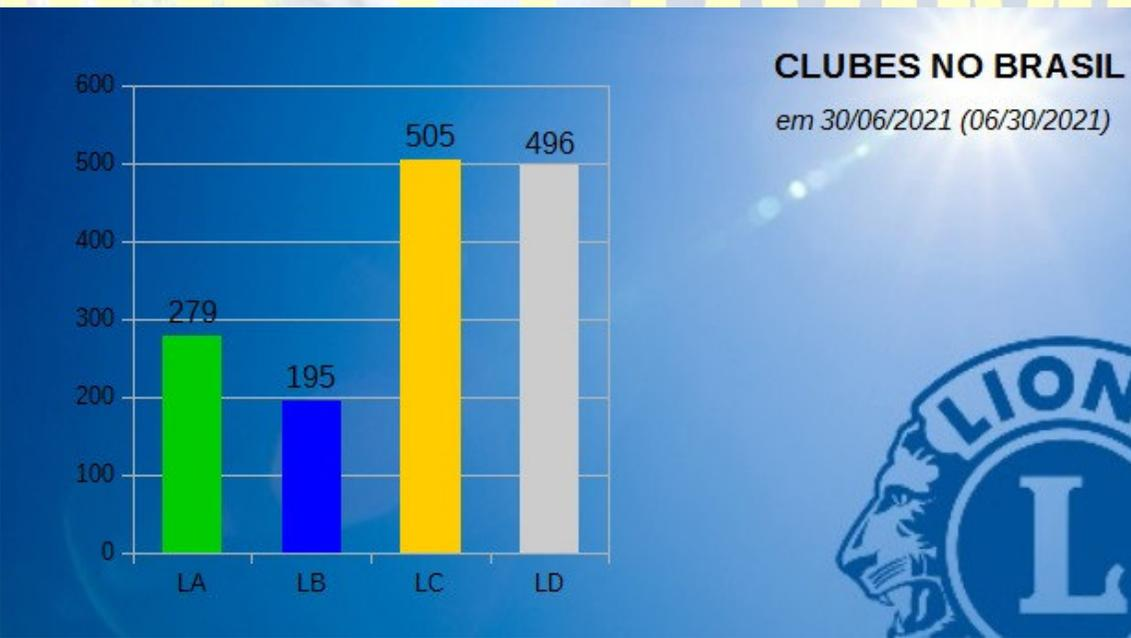
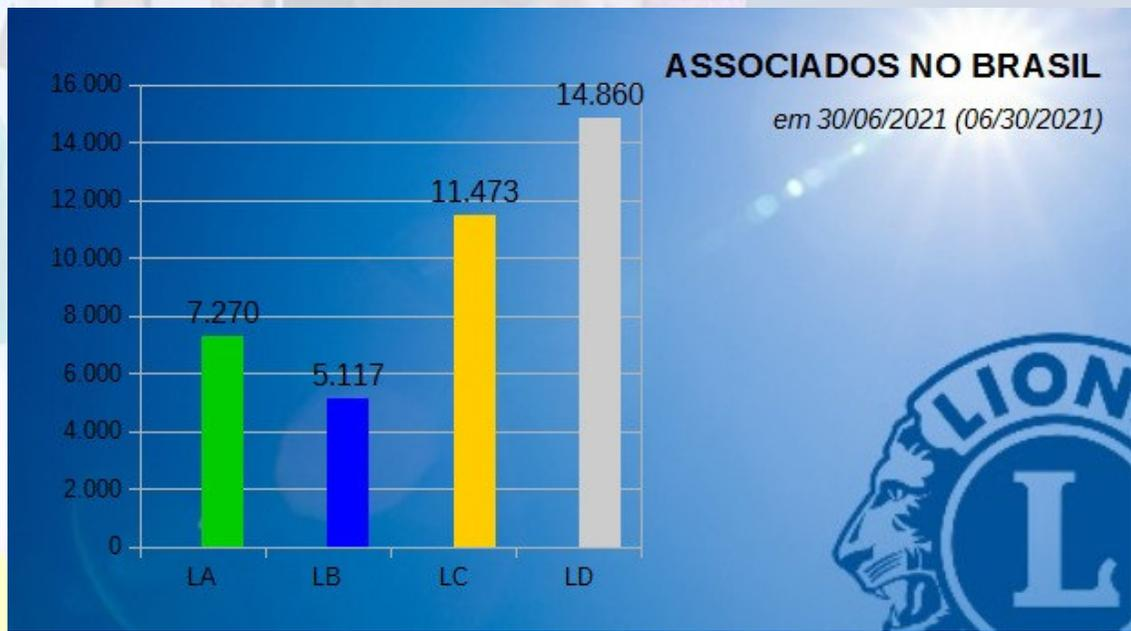
Fonte: Summary of Membership Types and Gender by Club

ASSOCIAÇÃO INTERNACIONAL DE LIONS CLUBES (LCI) AL 2019/2020
DIRIGENTES NÃO INFORMADOS NO BRASIL (Brasil Missing Club Officers)
EM 30/04/2020 (04/30/2020)

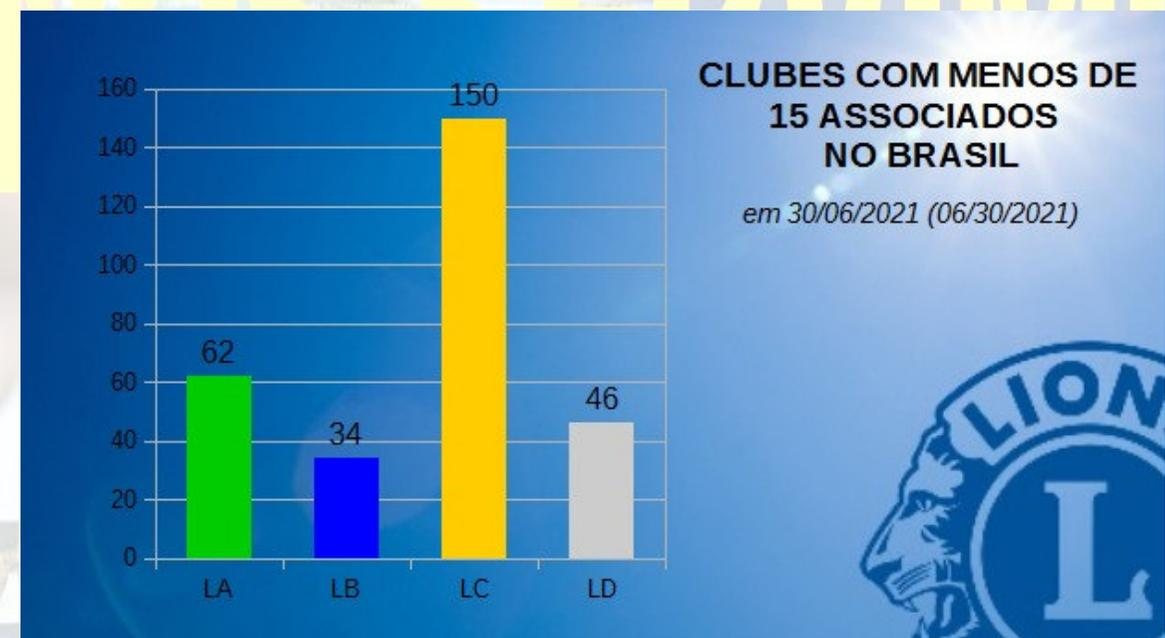
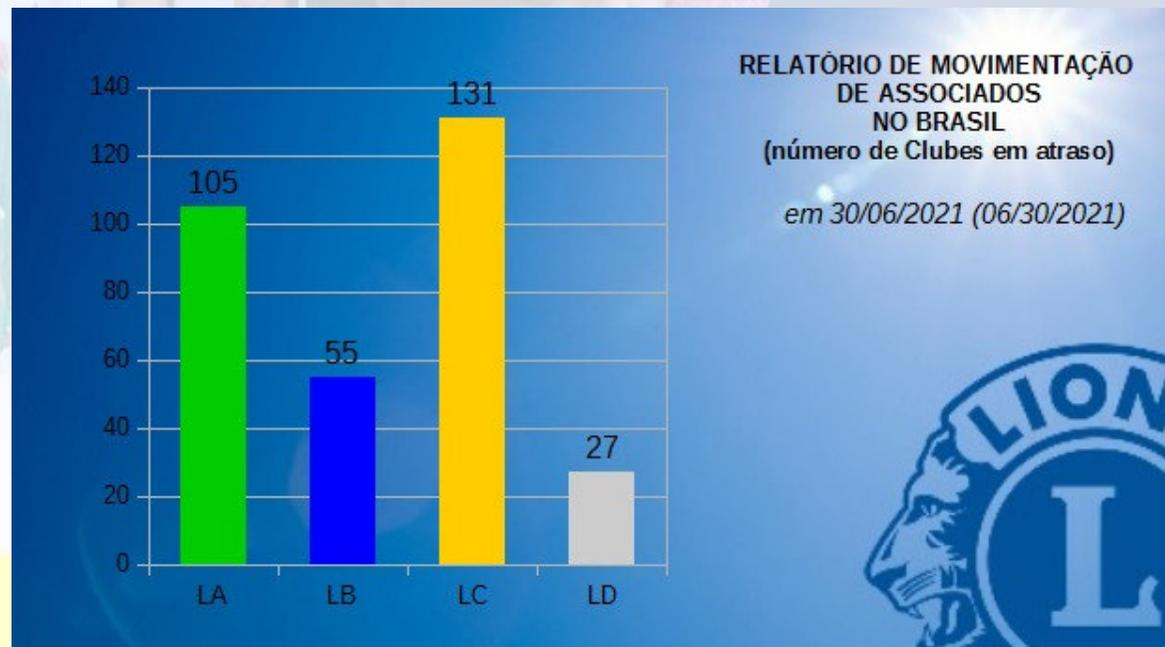
MD	Presidentes (President)	Secretários (Secretary)	Tesoureiros (Treasurer)	Diretor Associados (Membership Chair)	Total
LA	7	9	12	45	73
LB	0	3	3	22	28
LC	8	9	8	43	68
LD	9	10	14	65	98
TOTAIS	24	31	37	175	267

Fonte: Clubs Missing Club Officer for 2019-2020 - 05/06/2020

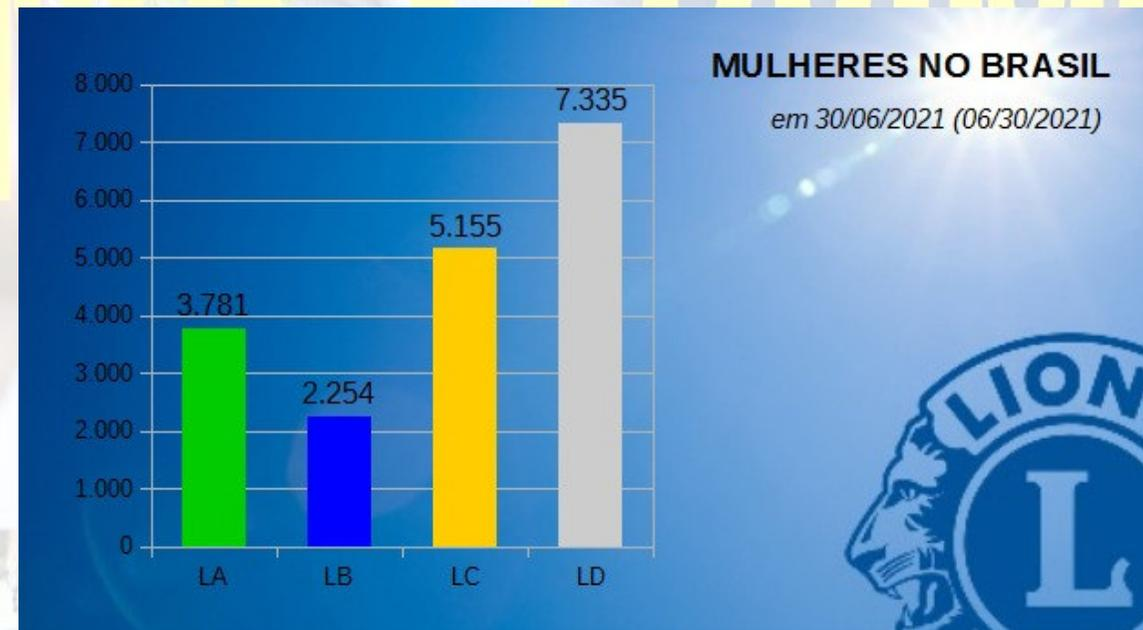
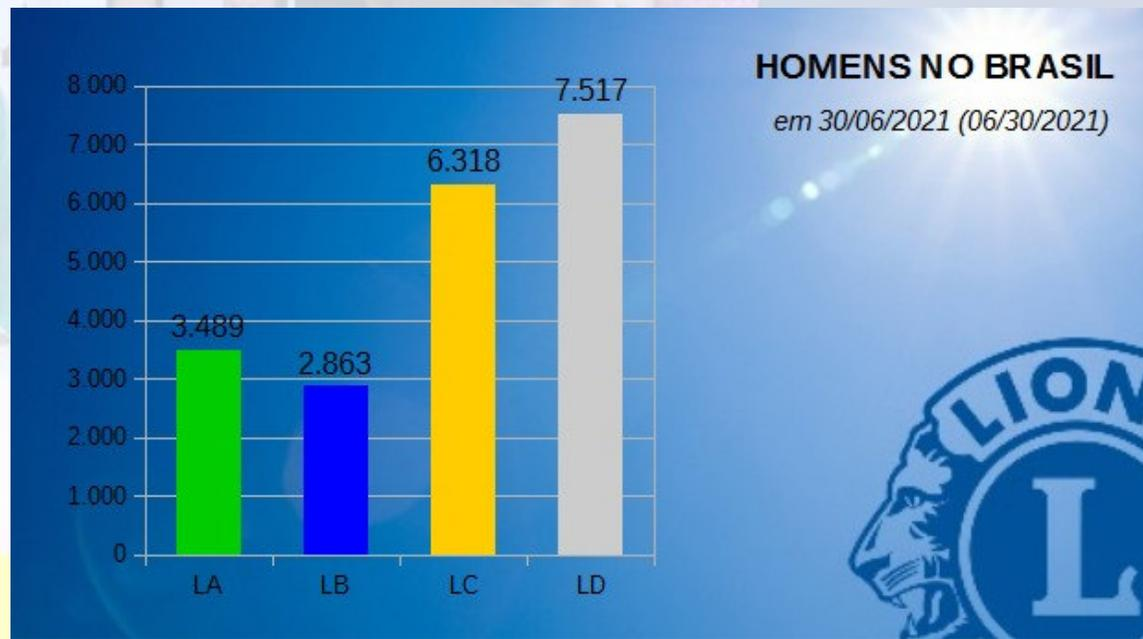





untos
OS



mentos
OS



antos
OS

DISTRITO MÚLTIPLO LA

(Multiple District LA)



**DISTRITO MÚLTIPLO LA
BRASIL
2020/2021**

**Presidente do Conselho de Governadores:
CC LUIZ FILHO TAVARES PINTO
CaL JACYRA**

**DISTRITO MÚLTIPLO LA (MD LA)
CC LUIZ FILHO TAVARES PINTO
CLUBES NO DISTRITO (MD LA Clubs)
EM 30/06/2021 (06/30/2021)**

DISTRITOS (Sub Districts)	30/06/2020 (06/30/2020)		30/06/2021 (06/30/2021)		VARIACÃO NO MÊS (Month variation)	VARIACÃO NO AL (Fiscal Period variation)
	Clubes (Clubs)	%	Clubes (Clubs)	%		
LA-1	31	11%	28	10%	0	-3
LA-2	38	13%	39	14%	0	1
LA-3	55	19%	57	20%	1	2
LA-4	55	19%	53	19%	2	-2
LA-5	50	17%	47	17%	0	-3
LA-6	59	20%	55	20%	0	-4
TOTAIS	288	100%	279	100%	3	-9

Fonte: LCI Cumulative Report

INOS SERVIDIUS

DISTRITO MÚLTIPLO LA (MD LA)
CC LUIZ FILHO TAVARES PINTO
A ASSOCIADOS NO DISTRITO (MD LA Memberships)
EM 30/06/2021 (06/30/2021)

DISTRITOS (Sub Districts)	30/06/2020 (06/30/2020)			30/06/2021 (06/30/2021)			VARIÇÃO NO MÊS (Month variation)	VARIÇÃO NO AL (Fiscal Period variation)
	Associados (Members)	%	Média por Clube (Club average)	Associados (Members)	%	Média por Clube (Club average)		
LA-1	658	9%	21	620	9%	20	-6	-38
LA-2	1.177	16%	31	1.187	16%	31	-22	10
LA-3	1.265	17%	23	1.301	18%	24	14	36
LA-4	1.354	18%	25	1.282	18%	23	78	-72
LA-5	1.566	21%	31	1.505	21%	30	-9	-61
LA-6	1.453	19%	25	1.375	19%	23	-57	-78
TOTAIS	7.473	100%	26	7.270	100%	25	-2	-203

Fonte: LCI Cumulative Report

INDIVIDUALS

DISTRITO MÚLTIPLO LA (MD LA)
CC LUIZ FILHO TAVARES PINTO
MULHERES NO DISTRITO (Women by Sub District)
EM 30/06/2021 (06/30/2021)

DISTRITO (District)	30/06/2020 (06/30/2020)			30/06/2021 (06/30/2021)			VAR. MULHERES NO MÊS (Month variation)	VAR. MULHERES NO AL (Fiscal Period variation)
	Mulheres (Women)	%	Média por Clube (Average by Club)	Mulheres (Women)	%	Média por Clube (Average by Club)		
LA-1	304	8%	10	306	8%	11	-6	2
LA-2	628	17%	17	655	17%	17	-14	27
LA-3	721	19%	13	784	21%	14	6	63
LA-4	704	19%	13	647	17%	12	40	-57
LA-5	711	19%	14	707	19%	15	1	-4
LA-6	709	19%	12	682	18%	12	-34	-27
TOTAIS	3.777	100%	13	3.781	100%	14	-7	4

Fonte: Summary of Membership Types and Gender by Club

DISTRITO MÚLTIPLO LA (MD LA)
CC LUIZ FILHO TAVARES PINTO
HOMENS NO DISTRITO (Men by Sub District)
EM 30/06/2021 (06/30/2021)

DISTRITO (District)	30/06/2020 (06/30/2020)			30/06/2021 (06/30/2021)			VAR. HOMENS NO MÊS (Month variation)	VAR. HOIMENS NO AL (Fiscal Period variation)
	Homens (Men)	%	Média por Clube (Average by Club)	Homens (Men)	%	Média por Clube (Average by Club)		
LA-1	354	10%	11	314	9%	11	0	-40
LA-2	549	15%	14	532	15%	14	-8	-17
LA-3	544	15%	10	517	15%	9	8	-27
LA-4	650	18%	12	635	18%	12	38	-15
LA-5	855	23%	17	798	23%	17	-10	-57
LA-6	744	20%	13	693	20%	13	-23	-51
TOTAIS	3.696	100%	13	3.489	100%	13	5	-207

Fonte: Summary of Membership Types and Gender by Club

DISTRITO MÚLTIPLO LA (MD LA)
CC LUIZ FILHO TAVARES PINTO
CLUBES COM MENOS DE 15 ASSOCIADOS (MD LA Clubs with less than 15 Members)
EM 30/06/2021 (06/30/2021)

MD LA	30/06/2020 (06/30/2020)			30/06/2021 (06/30/2021)			VAR. CLUBES NO MÊS (Month variation)	VAR. CLUBES NO AL (Fiscal Period variation)
	Clubes (Clubs)	% Total	% Distrito (District %)	Clubes (Clubs)	% Total	% Distrito (District %)		
LA-1	13	18%	42%	9	15%	32%	1	-4
LA-2	3	4%	8%	2	3%	5%	0	-1
LA-3	13	18%	24%	14	23%	25%	1	1
LA-4	18	25%	33%	16	26%	30%	0	-2
LA-5	9	12%	18%	7	11%	15%	0	-2
LA-6	17	23%	29%	14	23%	25%	0	-3
TOTALS	73	100%	25%	62	100%	22%	2	-11

Fonte: Compilado de LCI Club Health Assessment

INDIVIDUALS

DISTRITO MÚLTIPLO LA (MD LA)
CC LUIZ FILHO TAVARES PINTO
RELATÓRIO DE MOVIMENTAÇÃO A ASSOCIADOS NO DISTRITO (MD LA Membership Reporting)
NÚMERO DE CLUBES EM ATRASO (Clubs late)
EM 30/06/2021 (06/30/2021)

MD LA	30/06/2020 (06/30/2020)			30/06/2021 (06/30/2021)			VAR. CLUBES NO MÊS (Month variation)	VAR. CLUBES NO AL (Fiscal Period variation)
	Clubes (Clubs)	% Total	% Distrito (District %)	Clubes (Clubs)	% Total	% Distrito (District %)		
LA-1	21	17%	68%	9	9%	32%	-7	-12
LA-2	17	14%	45%	17	16%	44%	-3	0
LA-3	12	10%	22%	16	15%	28%	-1	4
LA-4	24	19%	44%	19	18%	36%	-22	-5
LA-5	14	11%	28%	17	16%	36%	-1	3
LA-6	36	29%	61%	27	26%	49%	-9	-9
TOTAIS	124	100%	43%	105	100%	38%	-43	-19

Fonte: Compilado de LCI Club Membership Register Summary

DISTRITO MÚLTIPLO LA (MD LA)
CC LUIZ FILHO TAVARES PINTO
A ASSOCIADOS EM UNIDADES FAMILIARES (Unit Family Members)
EM 30/06/2021 (06/30/2021)

DISTRITOS	30/06/2020 (06/30/2020)				30/06/2021 (06/30/2021)			
	Unidades Familiares (Unit Families)	%	Associados em Unidades Familiares (Family members)	%	Unidades Familiares (Unit Families)	%	Associados em Unidades Familiares (Family members)	%
LA-1	146	10%	158	10%	149	10%	163	10%
LA-2	244	17%	260	16%	247	17%	264	16%
LA-3	191	13%	225	14%	206	14%	260	15%
LA-4	227	16%	281	17%	217	15%	274	16%
LA-5	384	27%	447	27%	357	25%	427	25%
LA-6	254	18%	288	17%	254	18%	294	17%
TOTAIS	1.446	100%	1.659	100%	1.430	100%	1.682	100%

Fonte: Summary of Membership Types and Gender by Club

DISTRITO MÚLTIPLO LB

(Multiple District LB)



**DISTRITO MÚLTIPLO LB
BRASIL
2020/2021**

**Presidente do Conselho de Governadores:
CC DALVA IVONE C. NOBRE DE AZEVEDO**

Juntos

NOBRES

DISTRITO MÚLTIPLO LB (MD LB)
CC DALVA IVONE C. NOBRE DE AZEVEDO
CLUBES NO DISTRITO (MD LB Clubs)
EM 30/06/2021 (06/30/2021)

DISTRITOS (Sub Districts)	30/06/2020 (06/30/2020)		30/06/2021 (06/30/2021)		VARIÇÃO NO MÊS (Month variation)	VARIÇÃO NO AL (Fiscal Period variation)
	Clubes (Clubs)	%	Clubes (Clubs)	%		
LB-1	46	23%	48	25%	0	2
LB-2	46	23%	39	20%	0	-7
LB-3	59	30%	58	30%	0	-1
LB-4	48	24%	50	26%	1	2
TOTAIS	199	100%	195	100%	1	-4

Fonte: LCI Cumulative Report

INUS SERVIMOS

DISTRITO MÚLTIPLO LB (MD LB)
CC DALVA IVONE C. NOBRE DE AZEVEDO
ASSOCIADOS NO DISTRITO (MD LB Memberships)
EM 30/06/2021 (06/30/2021)

DISTRITOS (Sub Districts)	30/06/2020 (06/30/2020)			30/06/2021 (06/30/2021)			VARIAÇÃO NO MÊS (Month variation)	VARIAÇÃO NO AL (Fiscal Period variation)
	Associados (Members)	%	Média por Clube (Club average)	Associados (Members)	%	Média por Clube (Club average)		
LB-1	1.212	23%	26	1.291	25%	27	-23	79
LB-2	1.171	22%	25	1.049	21%	27	11	-122
LB-3	1.504	29%	25	1.423	28%	25	-6	-81
LB-4	1.324	25%	28	1.354	26%	27	40	30
TOTAIS	5.211	100%	26	5.117	100%	26	22	-94

Fonte: LCI Cumulative Report

DISTRITO MÚLTIPLO LB (MD LB)
CC DALVA IVONE C. NOBRE DE AZEVEDO
MULHERES NO DISTRITO (Women by Sub District)
EM 30/06/2021 (06/30/2021)

DISTRITO (District)	30/06/2020 (06/30/2020)			30/06/2021 (06/30/2021)			VAR. MULHERES NO MÊS (Month variation)	VAR. MULHERES NO AL (Fiscal Period variation)
	Mulheres (Women)	%	Média por Clube (Average by Club)	Mulheres (Women)	%	Média por Clube (Average by Club)		
LB-1	499	23%	11	583	26%	12	-2	84
LB-2	539	25%	12	499	22%	13	7	-40
LB-3	500	23%	8	491	22%	8	5	-9
LB-4	646	30%	13	681	30%	14	26	35
TOTAIS	2.184	100%	11	2.254	100%	12	36	70

Fonte: Summary of Membership Types and Gender by Club

DISTRITO MÚLTIPLO LB (MD LB)
CC DALVA IVONE C. NOBRE DE AZEVEDO
HOMENS NO DISTRITO (Men by Sub District)
EM 30/06/2021 (06/30/2021)

DISTRITO (District)	30/06/2020 (06/30/2020)			30/06/2021 (06/30/2021)			VAR. HOMENS NO MÊS (Month variation)	VAR. HOMENS NO AL (Fiscal Period variation)
	Homens (Men)	%	Média por Clube (Average by Club)	Homens (Men)	%	Média por Clube (Average by Club)		
LB-1	713	24%	16	708	25%	15	-21	-5
LB-2	632	21%	14	550	19%	14	4	-82
LB-3	1.004	33%	17	932	33%	16	-11	-72
LB-4	678	22%	14	673	24%	13	14	-5
TOTAIS	3.027	100%	15	2.863	100%	15	-14	-164

Fonte: Summary of Membership Types and Gender by Club

INUS SERVÍMIUS

DISTRITO MÚLTIPLO LB (MD LB)
CC DALVA IVONE C. NOBRE DE AZEVEDO
CLUBES COM MENOS DE 15 ASSOCIADOS (MD LB Clubs with less than 15 Members)
EM 30/06/2021 (06/30/2021)

MD LB	30/06/2020 (06/30/2020)			30/06/2021 (06/30/2021)			VAR. CLUBES NO MÊS (Month variation)	VAR. CLUBES NO AL (Fiscal Period variation)
	Clubes (Clubs)	% Total	% Distrito (District %)	Clubes (Clubs)	% Total	% Distrito (District %)		
LB-1	9	26%	20%	9	26%	19%	0	0
LB-2	9	26%	20%	7	21%	18%	0	-2
LB-3	12	34%	20%	12	35%	21%	0	0
LB-4	5	14%	10%	6	18%	12%	1	1
TOTAIS	35	100%	18%	34	100%	17%	1	-1

Fonte: Compilado de LCI Club Health Assessment

INUS SERVIMUS

DISTRITO MÚLTIPLO LB (MD LB)
CC DALVA IVONE C. NOBRE DE AZEVEDO
RELATÓRIO DE MOVIMENTAÇÃO A ASSOCIADOS NO DISTRITO (MD LB Membership Reporting)
NÚMERO DE CLUBES EM ATRASO (Clubs late)
EM 30/06/2021 (06/30/2021)

MD LB	30/06/2020 (06/30/2020)			30/06/2021 (06/30/2021)			VAR. CLUBES NO MÊS (Month variation)	VAR. CLUBES NO AL (Fiscal Period variation)
	Clubes (Clubs)	% Total	% Distrito (District %)	Clubes (Clubs)	% Total	% Distrito (District %)		
LB-1	0	0%	0%	7	13%	15%	-5	7
LB-2	18	35%	39%	16	29%	41%	0	-2
LB-3	26	50%	44%	19	35%	33%	-5	-7
LB-4	8	15%	17%	13	24%	26%	-1	5
TOTAIS	52	100%	26%	55	100%	28%	-11	3

Fonte: Compilado de LCI Club Membership Register Summary

INUS SERVÍMIUS

DISTRITO MÚLTIPLO LB (MD LB)
CC DALVA IVONE C. NOBRE DE AZEVEDO
A ASSOCIADOS EM UNIDADES FAMILIARES (Unit Family Members)
EM 30/06/2021 (06/30/2021)

DISTRITOS	30/06/2020 (06/30/2020)				30/06/2021 (06/30/2021)			
	Unidades Familiares (Unit Families)	%	Associados em Unidades Familiares (Family members)	%	Unidades Familiares (Unit Families)	%	Associados em Unidades Familiares (Family members)	%
LB-1	258	25%	280	25%	289	27%	328	28%
LB-2	262	26%	285	26%	233	22%	261	22%
LB-3	121	12%	131	12%	136	13%	145	12%
LB-4	375	37%	410	37%	407	38%	446	38%
TOTAIS	1.016	100%	1.106	100%	1.065	100%	1.180	100%

Fonte: Summary of Membership Types and Gender by Club

INUS SERVIMUS

DISTRITO MÚLTIPLO LC

(Multiple District LC)



**DISTRITO MÚLTIPLO LC
BRASIL
2020/2021**

**Presidente do Conselho de Governadores:
CC EDUARDO JACOB
CaL Lilliane**

**DISTRITO MÚLTIPLO LC (MD LC)
CC EDUARDO JACOB
CLUBES NO DISTRITO (MD LC Clubs)
EM 30/06/2021 (06/30/2021)**

DISTRITOS (Sub Districts)	30/06/2020 (06/30/2020)		30/06/2021 (06/30/2021)		VARIÇÃO NO MÊS (Month variation)	VARIÇÃO NO AL (Fiscal Period variation)
	Clubes (Clubs)	%	Clubes (Clubs)	%		
LC-1	47	9%	47	9%	0	0
LC-2	61	12%	62	12%	0	1
LC-3	59	12%	60	12%	1	1
LC-4	50	10%	45	9%	0	-5
LC-5	57	11%	56	11%	0	-1
LC-6	66	13%	62	12%	0	-4
LC-8	56	11%	59	12%	3	3
LC-11	50	10%	47	9%	-1	-3
LC-12	65	13%	67	13%	1	2
TOTAIS	511	100%	505	100%	4	-6

Fonte: LCI Cumulative Report

DISTRITO MÚLTIPLO LC (MD LC)
CC EDUARDO JACOB
ASSOCIADOS NO DISTRITO (MD LC Memberships)
EM 30/06/2021 (06/30/2021)

DISTRITOS (Sub Districts)	30/06/2020 (06/30/2020)			30/06/2021 (06/30/2021)			VARIÇÃO NO MÊS (Month variation)	VARIÇÃO NO AL (Fiscal Period variation)
	Associados (Members)	%	Média por Clube (Club average)	Associados (Members)	%	Média por Clube (Club average)		
LC-1	913	8%	19	849	7%	18	-33	-64
LC-2	1.050	9%	17	1.080	9%	17	6	30
LC-3	1.343	11%	23	1.362	12%	23	14	19
LC-4	1.255	11%	25	1.159	10%	26	-37	-96
LC-5	1.153	10%	20	1.166	10%	21	-24	13
LC-6	1.445	12%	22	1.354	12%	22	-20	-91
LC-8	2.045	17%	37	1.963	17%	33	26	-82
LC-11	1.324	11%	26	1.207	11%	26	-18	-117
LC-12	1.321	11%	20	1.333	12%	20	47	12
TOTAIS	11.849	100%	23	11.473	100%	23	-39	-376

Fonte: LCI Cumulative Report

DISTRITO MÚLTIPLO LC (MD LC)
CC EDUARDO JACOB
MULHERES NO DISTRITO (Women by Sub District)
EM 30/06/2021 (06/30/2021)

DISTRITO (District)	30/06/2020 (06/30/2020)			30/06/2021 (06/30/2021)			VAR. MULHERES NO MÊS (Month variation)	VAR. MULHERES NO AL (Fiscal Period variation)
	Mulheres (Women)	%	Média por Clube (Average by Club)	Mulheres (Women)	%	Média por Clube (Average by Club)		
LC-1	487	10%	10	498	10%	11	-23	11
LC-2	411	8%	7	467	9%	8	4	56
LC-3	538	11%	9	603	12%	10	16	65
LC-4	571	11%	11	559	11%	12	-20	-12
LC-5	529	11%	9	554	11%	10	-13	25
LC-6	524	10%	8	509	10%	8	-5	-15
LC-8	877	17%	16	908	18%	15	20	31
LC-11	502	10%	10	434	8%	9	-4	-68
LC-12	599	12%	9	623	12%	9	23	24
TOTAIS	5.038	100%	10	5.155	100%	10	-2	117

Fonte: Summary of Membership Types and Gender by Club

DISTRITO MÚLTIPLO LC (MD LC)
CC EDUARDO JACOB
HOMENS NO DISTRITO (Men by Sub District)
EM 30/06/2021 (06/30/2021)

DISTRITO (District)	30/06/2020 (06/30/2020)			30/06/2021 (06/30/2021)			VAR. HOMENS NO MÊS (Month variation)	VAR. HOIMENS NO AL (Fiscal Period variation)
	Homens (Men)	%	Média por Clube (Average by Club)	Homens (Men)	%	Média por Clube (Average by Club)		
LC-1	426	6%	9	351	6%	7	-10	-75
LC-2	639	9%	10	613	10%	10	2	-26
LC-3	805	12%	14	759	12%	13	-2	-46
LC-4	684	10%	14	600	9%	13	-17	-84
LC-5	624	9%	11	612	10%	11	-11	-12
LC-6	921	14%	14	845	13%	14	-15	-76
LC-8	1.168	17%	21	1.055	17%	18	6	-113
LC-11	822	12%	16	773	12%	16	-14	-49
LC-12	722	11%	11	710	11%	11	24	-12
TOTAIS	6.811	100%	13	6.318	100%	13	-37	-493

Fonte: Summary of Membership Types and Gender by Club

DISTRITO MÚLTIPLO LC (MD LC)
CC EDUARDO JACOB
CLUBES COM MENOS DE 15 ASSOCIADOS (MD LC Clubs with less than 15 Members)
EM 30/06/2021 (06/30/2021)

MD LC	30/06/2020 (06/30/2020)			30/06/2021 (06/30/2021)			VAR. CLUBES NO MÊS (Month variation)	VAR. CLUBES NO AL (Fiscal Period variation)
	Clubes (Clubs)	% Total	% Distrito (District %)	Clubes (Clubs)	% Total	% Distrito (District %)		
LC-1	17	12%	36%	20	13%	43%	0	3
LC-2	30	21%	49%	31	21%	50%	0	1
LC-3	16	11%	27%	15	10%	25%	0	-1
LC-4	7	5%	14%	6	4%	13%	2	-1
LC-5	20	14%	35%	20	13%	36%	1	0
LC-6	19	13%	29%	17	11%	27%	0	-2
LC-8	1	1%	2%	5	3%	8%	2	4
LC-11	9	6%	18%	13	9%	28%	1	4
LC-12	22	16%	34%	23	15%	34%	-3	1
TOTAIS	141	100%	28%	150	100%	30%	3	9

Fonte: Compilado de LCI Club Health Assessment

DISTRITO MÚLTIPLO LC
CC EDUARDO JACOB
RELATÓRIO DE MOVIMENTAÇÃO A ASSOCIADOS NO DISTRITO (MD LC Membership Reporting)
NÚMERO DE CLUBES EM A TRASO (Clubs late)
EM 30/06/2021 (06/30/2021)

MD LC	30/06/2020 (06/30/2020)			30/06/2021 (06/30/2021)			VAR. CLUBES NO MÊS (Month variation)	VAR. CLUBES NO AL (Fiscal Period variation)
	Clubs (Clubs)	% Total	% Distrito (District %)	Clubs (Clubs)	% Total	% Distrito (District %)		
LC-1	15	9%	32%	14	11%	30%	1	-1
LC-2	27	17%	44%	30	23%	48%	6	3
LC-3	14	9%	24%	15	11%	25%	0	1
LC-4	24	15%	48%	13	10%	29%	-9	-11
LC-5	14	9%	25%	13	10%	23%	-10	-1
LC-6	13	8%	20%	11	8%	18%	-13	-2
LC-8	4	3%	7%	0	0%	0%	0	-4
LC-11	20	13%	40%	10	8%	21%	-10	-10
LC-12	29	18%	45%	25	19%	37%	-5	-4
TOTAIS	160	100%	31%	131	100%	26%	-40	-29

Fonte: Compilado de LCI Club Membership Register Summary

DISTRITO MÚLTIPLO LC (MD LC)
CC EDUARDO JACOB
ASSOCIADOS EM UNIDADES FAMILIARES NO DISTRITO (Unit Family Members)
EM 30/06/2021 (06/30/2021)

DISTRITOS	30/06/2020 (06/30/2020)				30/06/2021 (06/30/2021)			
	Unidades Familiares (Unit Families)	%	Associados em Unidades Familiares (Family members)	%	Unidades Familiares (Unit Families)	%	Associados em Unidades Familiares (Family members)	%
LC-1	169	7%	196	8%	161	7%	197	8%
LC-2	190	8%	203	8%	213	9%	231	9%
LC-3	311	13%	334	13%	318	14%	342	14%
LC-4	180	8%	183	7%	197	9%	216	9%
LC-5	210	9%	240	10%	228	10%	263	10%
LC-6	273	12%	289	12%	268	12%	282	11%
LC-8	591	26%	623	25%	544	24%	573	23%
LC-11	181	8%	210	8%	161	7%	192	8%
LC-12	205	9%	230	9%	187	8%	214	9%
TOTAIS	2.310	100%	2.508	100%	2.277	100%	2.510	100%

Fonte: Summary of Membership Types and Gender by Club

DISTRITO MÚLTIPLO LD

(Multiple District LD)



DISTRITO MÚLTIPLO LD – BRASIL - 2020/2021
Presidente do Conselho de Governadores:
CC JARDEL DA MOTTA PACHECO e CaL Fernanda

CC ANTÔNIO ELTON ZARTH (*in memoriam*) e CaL Clari Catarina

**DISTRITO MÚLTIPLO LD (MD LD)
CC JARDEL DA MOTTA PACHECO
CLUBES NO DISTRITO (MD LD Clubs)
EM 30/06/2021 (06/30/2021)**

DISTRITOS (Sub Districts)	30/06/2020 (06/30/2020)		30/06/2021 (06/30/2021)		VARIACÃO NO MÊS (Month variation)	VARIACÃO NO AL (Fiscal Period variation)
	Clubes (Clubs)	%	Clubes (Clubs)	%		
LD-1	53	11%	53	11%	0	0
LD-2	44	9%	42	8%	0	-2
LD-3	51	10%	48	10%	-1	-3
LD-4	57	11%	57	11%	2	0
LD-5	54	11%	49	10%	1	-5
LD-6	45	9%	45	9%	0	0
LD-7	78	15%	79	16%	0	1
LD-8	70	14%	73	15%	1	3
LD-9	52	10%	50	10%	3	-2
TOTAIS	504	100%	496	100%	6	-8

Fonte: LCI Cumulative Report

DISTRITO MÚLTIPLO LD (MD LD)
CC JARDEL DA MOTTA PACHECO
A SSOCIADOS NO DISTRITO (MD LD Memberships)
EM 30/06/2021 (06/30/2021)

DISTRITOS (Sub Districts)	30/06/2020 (06/30/2020)			30/06/2021 (06/30/2021)			VARIACÃO NO MÊS (Month variation)	VARIACÃO NO AL (Fiscal Period variation)
	Associados (Members)	%	Média por Clube (Club average)	Associados (Members)	%	Média por Clube (Club average)		
LD-1	1.506	10%	28	1.515	10%	29	-19	9
LD-2	1.312	9%	30	1.231	8%	29	-19	-81
LD-3	1.345	9%	26	1.230	8%	26	-22	-115
LD-4	2.320	15%	41	2.206	15%	39	58	-114
LD-5	1.392	9%	26	1.262	8%	26	-13	-130
LD-6	1.187	8%	26	1.286	9%	29	58	99
LD-7	2.367	15%	30	2.240	15%	28	-29	-127
LD-8	2.592	17%	37	2.621	18%	36	24	29
LD-9	1.406	9%	27	1.269	9%	25	4	-137
TOTAIS	15.427	100%	31	14.860	100%	30	42	-567

Fonte: LCI Cumulative Report

DISTRITO MÚLTIPLO LD (MD LD)
CC JARDEL DA MOTTA PACHECO
MULHERES NO DISTRITO (Women by Sub District)
EM 30/06/2021 (06/30/2021)

DISTRITO (District)	30/06/2020 (06/30/2020)			30/06/2021 (06/30/2021)			VAR. MULHERES NO MÊS (Month variation)	VAR. MULHERES NO AL (Fiscal Period variation)	% MULHERES NO DISTRITO (% of women in the District)
	Mulheres (Women)	%	Média por Clube (Average by Club)	Mulheres (Women)	%	Média por Clube (Average by Club)			
LD-1	627	9%	12	640	9%	12	-9	13	42%
LD-2	664	9%	15	644	9%	15	-11	-20	52%
LD-3	714	10%	14	671	9%	14	-15	-43	55%
LD-4	1.142	16%	20	1.103	15%	19	26	-39	50%
LD-5	690	9%	13	642	9%	13	-2	-48	51%
LD-6	451	6%	10	552	8%	12	31	101	43%
LD-7	1.061	15%	14	1.052	14%	13	-16	-9	47%
LD-8	1.333	18%	19	1.410	19%	19	24	77	54%
LD-9	611	8%	12	621	8%	12	3	10	49%
TOTAIS	7.293	100%	14	7.335	100%	15	31	42	49%

Fonte: Summary of Membership Types and Gender by Club

**DISTRITO MÚLTIPLO LD (MD LD)
CC JARDEL DA MOTTA PACHECO
HOMENS NO DISTRITO (Men by Sub District)
EM 30/06/2021 (06/30/2021)**

DISTRITO (District)	30/06/2020 (06/30/2020)			30/06/2021 (06/30/2021)			VAR. HOMENS NO MÊS (Month variation)	VAR. HOMENS NO AL (Fiscal Period variation)
	Homens (Men)	%	Média por Clube (Average by Club)	Homens (Men)	%	Média por Clube (Average by Club)		
LD-1	879	11%	17	875	12%	17	-10	-4
LD-2	648	8%	15	587	8%	14	-8	-61
LD-3	631	8%	12	559	7%	12	-7	-72
LD-4	1.178	15%	21	1.103	15%	19	32	-75
LD-5	702	9%	13	620	8%	13	-11	-82
LD-6	723	9%	16	734	10%	16	27	11
LD-7	1.306	16%	17	1.180	16%	15	-21	-126
LD-8	1.259	16%	18	1.211	16%	17	0	-48
LD-9	795	10%	15	648	9%	13	1	-147
TOTAIS	8.121	100%	16	7.517	100%	15	3	-604

Fonte: Summary of Membership Types and Gender by Club

DISTRITO MÚLTIPLO LD (MD LD)
CC JARDEL DA MOTTA PACHECO
CLUBES COM MENOS DE 15 ASSOCIADOS (MD LD Clubs with less than 15 Members)
EM 30/06/2021 (06/30/2021)

MD LD	30/06/2020 (06/30/2020)			30/06/2021 (06/30/2021)			VAR. CLUBES NO MÊS (Month variation)	VAR. CLUBES NO AL (Fiscal Period variation)
	Clubes (Clubs)	% Total	% Distrito (District %)	Clubes (Clubs)	% Total	% Distrito (District %)		
LD-1	3	7%	6%	6	13%	11%	2	3
LD-2	1	2%	2%	2	4%	5%	1	1
LD-3	5	12%	10%	4	9%	8%	0	-1
LD-4	1	2%	2%	2	4%	4%	1	1
LD-5	10	24%	19%	9	20%	18%	1	-1
LD-6	7	17%	16%	7	15%	16%	0	0
LD-7	5	12%	6%	5	11%	6%	1	0
LD-8	3	7%	4%	4	9%	5%	1	1
LD-9	6	15%	12%	7	15%	14%	1	1
TOTAIS	41	100%	8%	46	100%	9%	8	5

Fonte: Compilado de LCI Club Health Assessment

DISTRITO MÚLTIPLO LD
CC JARDEL DA MOTTA PACHECO
RELATÓRIO DE MOVIMENTAÇÃO A ASSOCIADOS NO DISTRITO (MD LD Membership Reporting)
NÚMERO DE CLUBES EM A TRASO (Clubs late)
EM 30/06/2021 (06/30/2021)

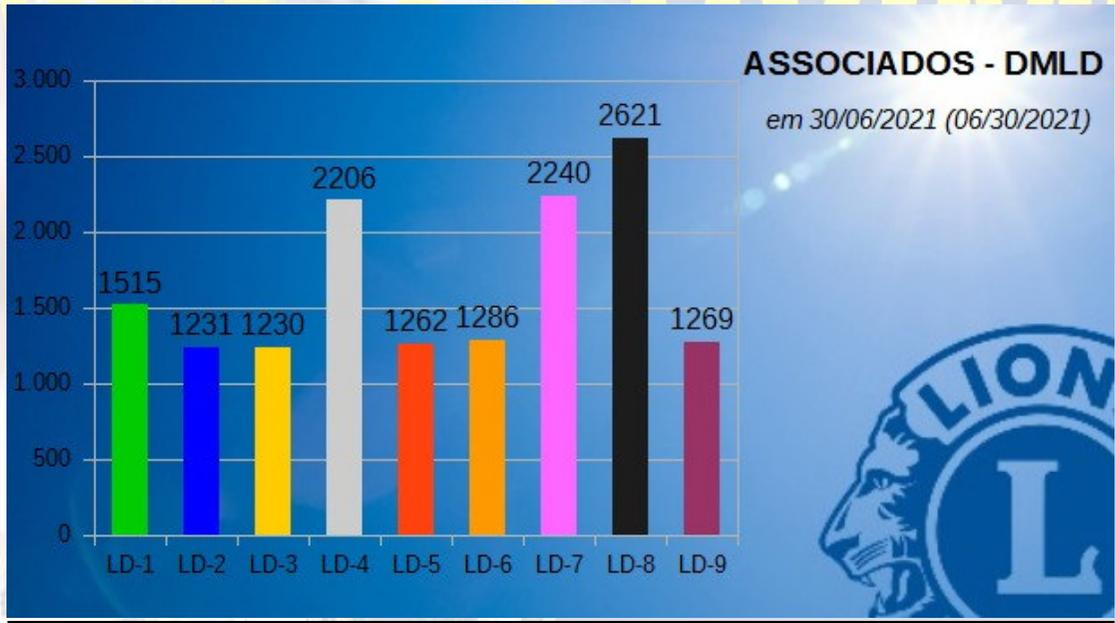
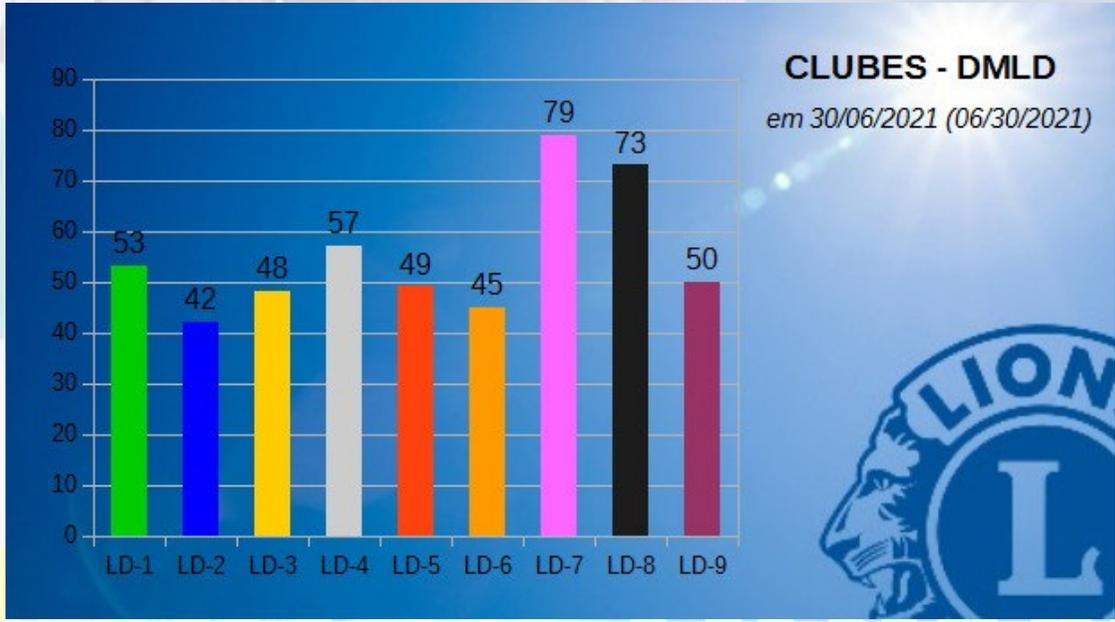
MD LD	30/06/2020 (06/30/2020)			30/06/2021 (06/30/2021)			VAR. CLUBES NO MÊS (Month variation)	VAR. CLUBES NO AL (Fiscal Period variation)
	Clubs (Clubs)	% Total	% Distrito (District %)	Clubs (Clubs)	% Total	% Distrito (District %)		
LD-1	14	19%	26%	1	4%	2%	-5	-13
LD-2	4	5%	9%	7	26%	17%	-3	3
LD-3	0	0%	0%	0	0%	0%	0	0
LD-4	6	8%	11%	8	30%	14%	-4	2
LD-5	10	13%	19%	7	26%	14%	-9	-3
LD-6	11	15%	24%	2	7%	4%	-1	-9
LD-7	16	21%	21%	0	0%	0%	0	-16
LD-8	0	0%	0%	0	0%	0%	0	0
LD-9	14	19%	27%	2	7%	4%	2	-12
TOTAIS	75	100%	15%	27	100%	5%	-20	-48

Fonte: Compilado de LCI Club Membership Register Summary

**DISTRITO MÚLTIPLO LD (MD LD)
CC JARDEL DA MOTTA PACHECO
ASSOCIADOS EM UNIDADES FAMILIARES NO DISTRITO (Unit Family Members)
EM 30/06/2021 (06/30/2021)**

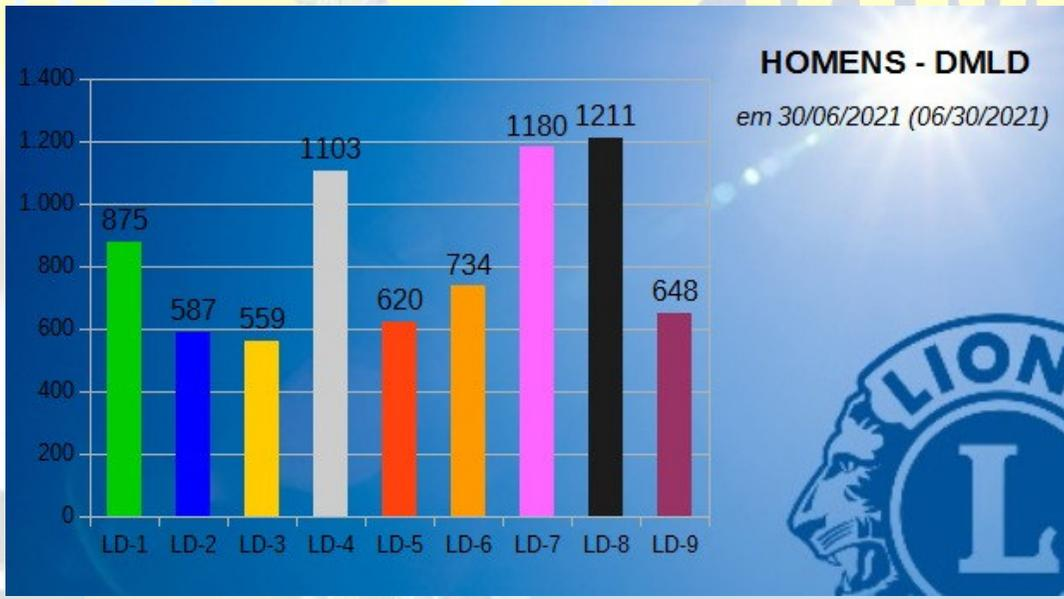
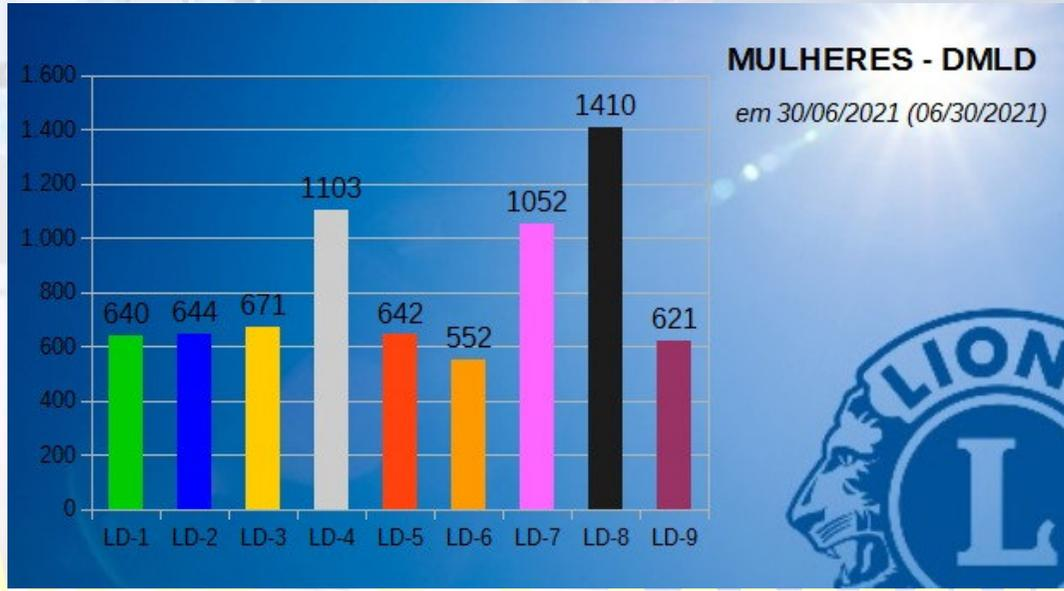
DISTRITOS	30/06/2020 (06/30/2020)				30/06/2021 (06/30/2021)			
	Unidades Familiares (Unit Families)	%	Associados em Unidades Familiares (Family members)	%	Unidades Familiares (Unit Families)	%	Associados em Unidades Familiares (Family members)	%
LD-1	381	10%	392	10%	362	10%	373	10%
LD-2	284	7%	295	7%	271	7%	279	7%
LD-3	286	7%	307	8%	270	7%	290	7%
LD-4	614	16%	643	16%	608	16%	637	16%
LD-5	357	9%	380	9%	351	9%	378	10%
LD-6	222	6%	234	6%	243	6%	259	7%
LD-7	523	14%	539	13%	484	13%	502	13%
LD-8	805	21%	827	21%	801	21%	823	21%
LD-9	380	10%	390	10%	350	9%	359	9%
TOTAIS	3.852	100%	4.007	100%	3.740	100%	3.900	100%

Fonte: Summary of Membership Types and Gender by Club



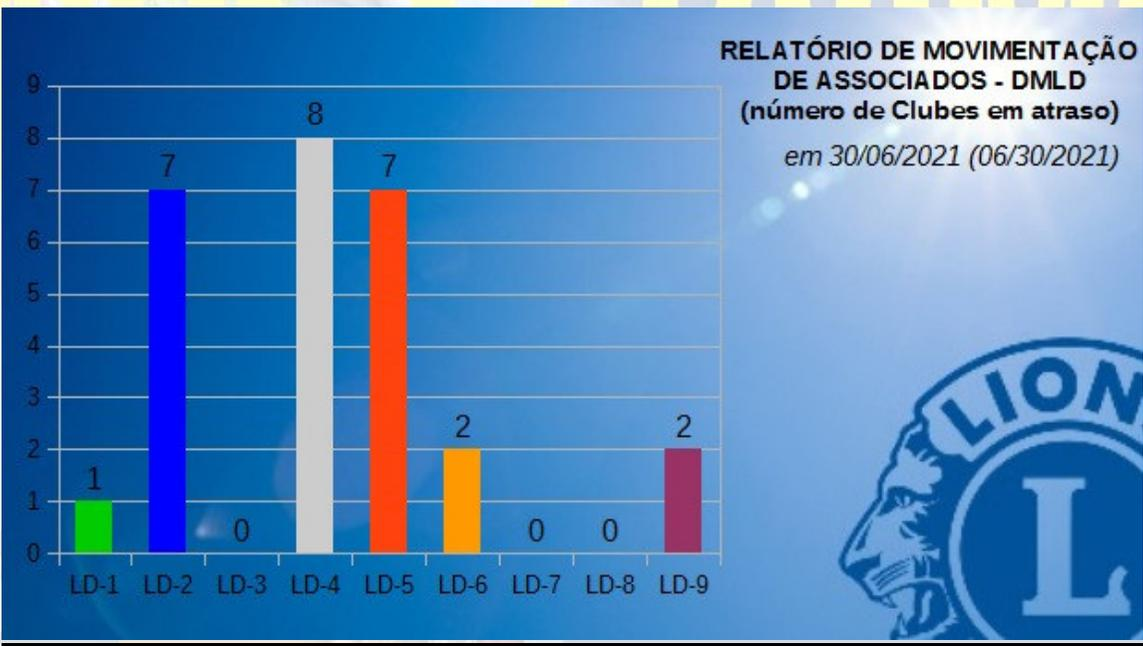
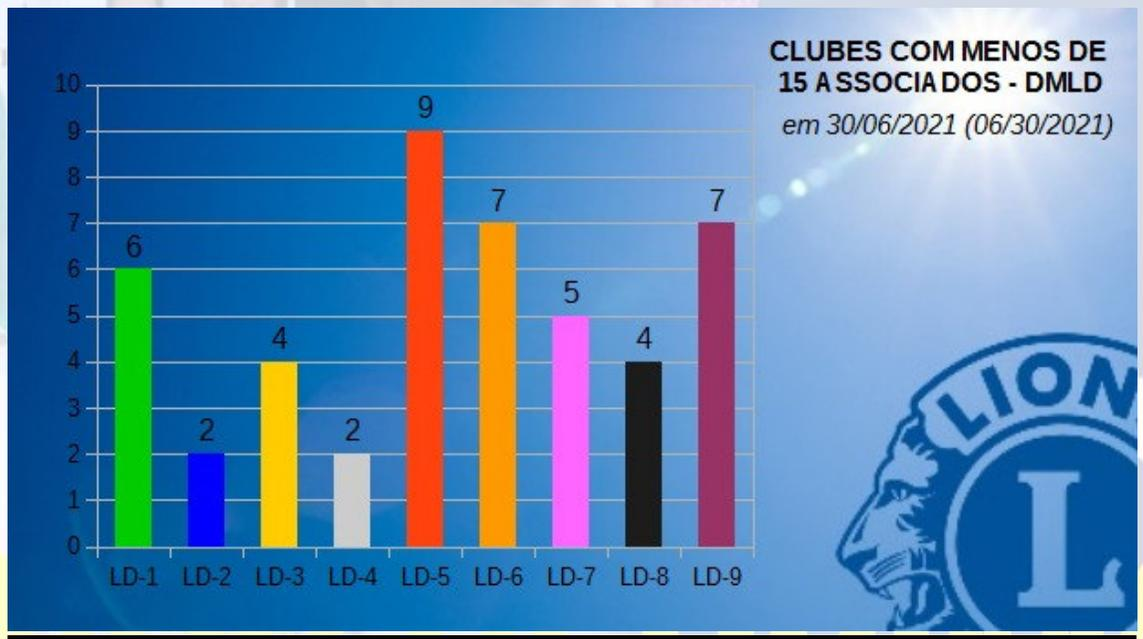
untos
OS



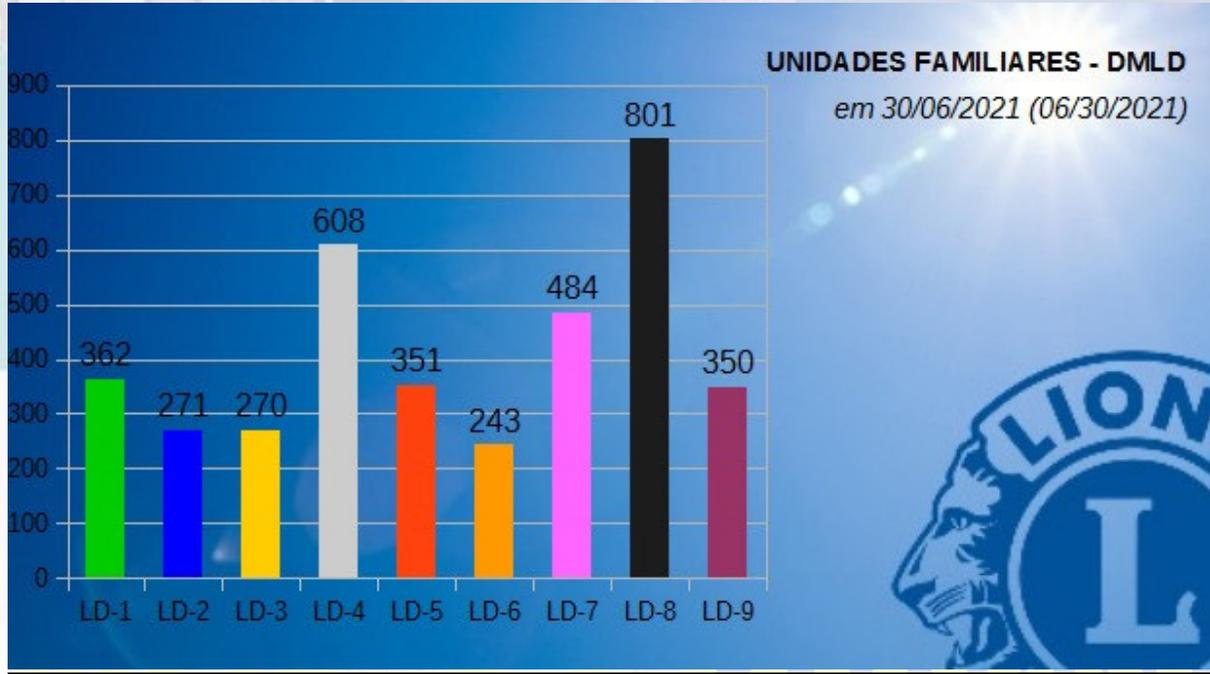


Juntos
OS



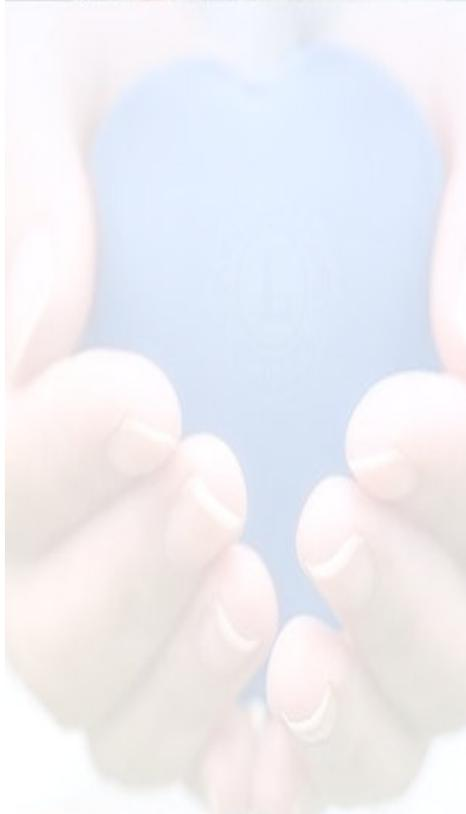


untos
OS



UNOS SERVIDICIOS

mentos




ubs Interna



Juntos

ANÁLISE ESPECIAL *(Special Analysis)* NÓS SERVIMOS



ubs Interna

LIONS CLUBS INTERNATIONAL - TOTAL MEMBERSHIP



We Serve

	CONSTITUTIONAL AREA - CA	TOTAL DE CLUBES	NOVOS CLUBES	TOTAL DE SÓCIOS ADICIONADOS	TOTAL DE SÓCIOS	GANHO X PERDAS SÓCIOS
1	U.S. and Affiliates, Bermuda and Bahamas	10.770	139	27.018	278.506	-11.726
2	Canada	1.513	40	3.521	32.974	-819
3	South America, Central America, Caribbean & Mexico	4.283	298	21.933	105.352	3.123
4	Europe	9.210	94	13.121	231.369	-7.557
5	Orient and Southeast Asia	8.693	170	41.180	284.869	-5.592
6	India, South Asia and the Middle East	11.951	2.183	114.270	357.800	32.944
7	Australia, New Zealand, Papua New Guinea, Indonesia, S.	1.875	66	7.431	42.785	-90
8	Africa	1.432	156	9.703	33.088	2.126
	International Centennial Lions Club	1	0	39	36	-52
	GRAND TOTALS:	49.728	3.146	238.216	1.366.779	12.357

Dados Oficiais de Lions Internacionais: Cumulative Reports – 30/06/2021

MIAIORES CLUBES DO BRASIL - A ASSOCIADOS



We Serve

NÚMERO CLUBE	NOME CLUBE	DISTRITO	TOTAL DE ASSOCIADOS
17104	MACAU	LA-5	139
16634	TATUI	LC-2	119
16841	FREDERICO WESTPHALEN	LD-4	104
16712	CURITIBA BATEL	LD-1	99
30107	PAULO AFONSO	LA-2	98
17574	XANXERE	LD-8	97
37166	CHAPECO INTEGRACAO	LD-8	93
130154	Iguatu Centenário João Alves Bezerra	LA-4	91
34853	LAGOA SANTA	LC-4	91
55391	CAUCAIA	LA-4	90
32895	XAXIM	LD-8	89
16403	ABAETETUBA	LA-6	86
16879	BALNEARIO CAMBORIU CENTRO	LD-5	83
36978	SANTA CRUZ	LA-2	82
17401	TUPI PAULISTA	LC-8	77
17373	GARÇA	LC-8	76
16980	CORUMBA	LB-1	74
51995	MINEIROS	LB-2	73
17237	SAO JOSE DOS CAMPOS AUGUSTIN SOLIVA	LC-5	72
17522	MARAU	LD-7	72
17122	PETROLINA	LA-5	71
38864	CATOLE DO ROCHA	LA-5	71
17036	GOIANIA SUL	LB-2	70
16872	SÃO PEDRO DO SUL	LD-4	69
17531	SERAFINA CORREA	LD-7	69
17400	TUPA	LC-8	68
34967	PINHALZINHO	LD-8	68
17488	ROLANDIA	LD-6	67
17110	MOSSORO -ABOLICAO	LA-5	66
16955	NOVA LIMA	LC-4	66
17271	MATAO	LC-6	66
17126	RECIFE CENTRO	LA-3	65
17376	ILHA SOLTEIRA	LC-8	65
16846	IJUI	LD-4	65
16874	TRES PASSOS TUCUMA	LD-4	65
30959	TRES DE MAIO	LD-4	65
16870	SANTO AUGUSTO	LD-4	65
16866	SANTIAGO CENTRO	LD-4	65
31034	PATOS DE MINAS GIOVANINI	LB-3	64
55808	BAURU BELA VISTA	LC-8	64
16716	DOIS VIZINHOS	LD-1	64
117070	CURRAIS NOVOS SCHEELITA	LA-5	63
58382	CAMPO NOVO DO PARECIS	LB-4	63
17516	FLORES DA CUNHA	LD-7	63
36984	SÃO LUDGERO	LD-9	63
45786	SORRISO	LB-4	62
16505	COLATINA CENTRO	LC-11	62
61797	SÃO FRANCISCO DE ASSIS	LD-4	62
37945	MARAVILHA OESTE	LD-8	62
137838	Maceió Professora Luzia Pinto	LA-3	61
17084	CAICO	LA-5	61
49915	TANGARÁ DA SERRA	LB-4	61
57625	SANTO ANGELO UNIVERSITARIO	LD-4	61
16830	AGUDO	LD-4	61
31348	LONDRINA INDEPENDENCIA	LD-6	61
38066	VIDEIRA PERDIZES	LD-8	61
16845	IBIRUBA	LD-4	60
17535	VACARIA	LD-7	60
17570	TURVO	LD-9	60

Dados Oficiais de Lions Internacionais: Club Health Assessment - 30/06/2021

Juntos
OS

TOP 10 - DISTRITOS - MUNDO



We Serve

DISTRITO	ESTADO OU PAÍS	TOTAL DE CLUBES	NOVOS CLUBES	TOTAL DE SÓCIOS ADICIONADOS	TOTAL DE MEMBROS	GANHO X PERDAS SÓCIOS
325B1	NEPAL	573	127	5.945	14.933	3.167
325B2	NEPAL	523	167	6.337	12.847	4.278
3234D2	INDIA	360	248	7.111	11.497	4.616
324A2	INDIA	218	16	2.563	9.212	1.077
381	CHINA	274	0	1.826	8.484	371
324B2	INDIA	170	7	1.156	7.593	-312
325A1	NEPAL	306	45	2.137	6.797	660
355 A	REPUBLIC OF KOREA	149	5	1.096	6.735	-423
324B1	INDIA	115	14	2.086	6.575	86
3231A3	INDIA	133	11	966	6.430	-431

Dados Oficiais de Lions Internacionais: Cumulative Reports – 30/06/2021

DISTRITOS MULTIPLOS - ASSOCIADOS - ÁREA 3



We Serve

DISTRITO	ESTADO OU PAÍS	TOTAL DE CLUBES	NOVOS CLUBES	TOTAL DE SÓCIOS ADICIONADOS	TOTAL DE MEMBROS	GANHO X PERDAS SÓCIOS
DM LD	BRAZIL	496	11	1.490	14.860	-567
DM LC	BRAZIL	505	13	1.681	11.473	-376
DM B	MEXICO	502	45	2.333	10.662	-643
DM E	VENEZUELA	306	27	1.517	9.666	997
DM D	ISTMANIA	322	36	2.944	9.639	1.264
DM H	PERU	327	23	2.136	7.536	510
DM LA	BRAZIL	279	9	1.262	7.270	-203
DM LB	BRAZIL	195	5	773	5.117	-94
DM R	DOMINICAN REPUBLIC	185	28	1.091	4.907	247
DM O	ARGENTINA	243	9	1.068	4.591	152
DM F	COLOMBIA	208	13	904	3.793	206
DM M	PARAGUAY	138	26	1.101	3.504	300
DM T	CHILE	172	7	815	3.161	429
DM J	URUGUAY	129	5	468	2.983	48
DM G	ECUADOR	119	13	894	2.953	293
DM S	BOLÍVIA	99	16	936	2.003	154
District 63	CARIBE	36	0	67	642	1
TOTAIS		4.261	286	21.480	104.760	2.718

Dados Oficiais de Lions Internacionais: Comulative Reports – 30/06/2021

TOP 10 - DISTRITOS - ASSOCIADOS - ÁREA 3



We Serve

DISTRITO	ESTADO OU PAÍS	TOTAL DE CLUBES	NOVOS CLUBES	TOTAL DE SÓCIOS ADICIONADOS	TOTAL DE MEMBROS	GANHO X PERDAS SOCIOS
E 4	VENEZUELA	91	10	482	3.017	283
H 1	PERU	118	6	793	2.888	293
LD 8	BRAZIL	73	6	336	2.621	29
E 1	VENEZUELA	68	10	525	2.579	454
D 1	PANAMA	88	17	1.031	2.551	537
D 6	HONDURAS	66	12	797	2.246	455
LD 7	BRAZIL	79	1	91	2.240	-127
LD 4	BRAZIL	57	2	244	2.206	-114
B 3	MEXICO	81	7	363	2.169	-93
E 2	VENEZUELA	81	3	266	2.169	110

Dados Oficiais de Lions Internacionais: Cumulative Reports – 30/06/2021

DISTRITOS MULTIPLOS - BRASIL



We Serve

DISTRITO	ESTADO OU PAÍS	TOTAL DE CLUBES	NOVOS CLUBES	TOTAL DE SÓCIOS ADICIONADOS	TOTAL DE MEMBROS	GANHO X PERDAS SOCIOS
DM LD	DM LD	496	11	1.490	14.860	-567
DM LC	DM LC	505	13	1.681	11.473	-376
DM LA	DM LA	279	9	1.262	7.270	-203
DM LB	DM LB	195	5	773	5.117	-94
TOTAIS		1.475	38	5.206	38.720	-1.240

Dados Oficiais de Lions Internacionais: Cumulative Reports – 30/06/2021

NOS SERVIMOS

DISTRITOS - BRASIL



We Serve

DISTRITO	ESTADO OU PAÍS	TOTAL DE CLUBES	NOVOS CLUBES	TOTAL DE SÓCIOS ADICIONADOS	TOTAL DE MEMBROS	GANHO X PERDAS SOCIOS
LD 8	BRAZIL	73	6	336	2.621	29
LD 7	BRAZIL	79	1	91	2.240	-127
LD 4	BRAZIL	57	2	244	2.206	-114
LC 8	BRAZIL	59	4	372	1.963	-82
LD 1	BRAZIL	53	1	163	1.515	9
LA 5	BRAZIL	47	1	178	1.505	-61
LB 3	BRAZIL	58	1	182	1.423	-81
LA 6	BRAZIL	55	1	248	1.375	-78
LC 3	BRAZIL	60	3	212	1.362	19
LB 4	BRAZIL	50	2	266	1.354	30
LC 6	BRAZIL	62		100	1.354	-91
LC 12	BRAZIL	67	2	243	1.333	12
LA 3	BRAZIL	57	2	250	1.301	36
LB 1	BRAZIL	48	2	234	1.291	79
LD 6	BRAZIL	45		178	1.286	99
LA 4	BRAZIL	53	3	316	1.282	-72
LD 9	BRAZIL	50		81	1.269	-137
LD 5	BRAZIL	49		208	1.262	-130
LD 2	BRAZIL	42	1	77	1.231	-81
LD 3	BRAZIL	48		112	1.230	-115
LC 11	BRAZIL	47		172	1.207	-117
LA 2	BRAZIL	39	1	153	1.187	10
LC 5	BRAZIL	56	1	184	1.166	13
LC 4	BRAZIL	45		68	1.159	-96
LC 2	BRAZIL	62	1	196	1.080	30
LB 2	BRAZIL	39		91	1.049	-122
LC 1	BRAZIL	47	2	134	849	-64
LA 1	BRAZIL	28	1	117	620	-38
TOTAIS		1.475	38	5.206	38.720	-1.240

Dados Oficiais de Lions Internacionais: Cumulative Reports – 30/06/2021

DISTRITOS - BRASIL



We Serve

DISTRITO	ESTADO OU PAÍS	TOTAL DE CLUBES	NOVOS CLUBES	NOVOS ASSOCIADOS	TOTAL DE MEMBROS	GANHO X PERDAS SOCIOS
LD 8	BRAZIL	72	5	126	2.597	5
LD 7	BRAZIL	79	1	51	2.269	-98
LD 4	BRAZIL	55	-	91	2.148	-172
LC 8	BRAZIL	56	2	182	1.937	-108
LD 1	BRAZIL	53	1	130	1.534	28
LA 5	BRAZIL	47	1	102	1.514	-52
LA 6	BRAZIL	55	1	164	1.432	-21
LB 3	BRAZIL	58	1	78	1.429	-75
LC 6	BRAZIL	62	-	89	1.374	-71
LC 3	BRAZIL	59	2	97	1.348	5
LB 1	BRAZIL	48	2	154	1.314	102
LB 4	BRAZIL	49	1	141	1.314	-10
LA 3	BRAZIL	56	1	173	1.287	22
LC 12	BRAZIL	66	1	114	1.286	-35
LD 5	BRAZIL	48	-	100	1.275	-117
LD 9	BRAZIL	47	-	51	1.265	-141
LD 3	BRAZIL	49	-	89	1.252	-93
LD 2	BRAZIL	42	1	29	1.250	-62
LD 6	BRAZIL	45	-	106	1.228	41
LC 11	BRAZIL	48	-	89	1.225	-99
LA 2	BRAZIL	39	1	112	1.209	32
LA 4	BRAZIL	51	2	126	1.204	-150
LC 4	BRAZIL	45	-	58	1.196	-59
LC 5	BRAZIL	56	1	142	1.190	37
LC 2	BRAZIL	62	1	149	1.074	24
LB 2	BRAZIL	39	-	59	1.038	-133
LC 1	BRAZIL	47	2	46	882	-31
LA 1	BRAZIL	28	1	71	626	-32
TOTAIS		1.461	28	2.919	38.697	-1.263

Dados Oficiais de Lions Internacionais: Cumulative Reports – 31/05/2021

DISTRITOS MULTIPLOS - BRASIL



We Serve

DISTRITO	ESTADO OU PAÍS	TOTAL DE CLUBES	NOVOS CLUBES	NOVOS ASSOCIADO	TOTAL DE MEMBROS	GANHO X PERDAS SOCIOS
DM LD	BRAZIL	490	8	773	14.818	-609
DM LC	BRAZIL	501	9	966	11.512	-337
DM LA	BRAZIL	276	7	748	7.272	-201
DM LB	BRAZIL	194	4	432	5.095	-116
TOTALIS		1.461	28	2.919	38.697	-1.263

Dados Oficiais de Lions Internacionais: Cumulative Reports – 31/05/2021

NOS SERVIMOS

DISTRITOS - ASSOCIADOS/CLUBES - ÁREA 3



We Serve

DISTRITO	ESTADO OU PAÍS	TOTAL DE CLUBES	NOVOS CLUBES	TOTAL DE SÓCIOS ADICIONADOS	TOTAL DE MEMBROS	GANHO X PERDAS SOCIOS
E 4	VENEZUELA	91	10	482	3.017	283
H 1	PERU	118	6	793	2.888	293
LD 8	BRAZIL	73	6	336	2.621	29
E 1	VENEZUELA	68	10	525	2.579	454
D 1	PANAMA	88	17	1.031	2.551	537
D 6	HONDURAS	66	12	797	2.246	455
LD 7	BRAZIL	79	1	91	2.240	-127
LD 4	BRAZIL	57	2	244	2.206	-114
B 3	MEXICO	81	7	363	2.169	-93
E 2	VENEZUELA	81	3	266	2.169	110
D 4	COSTA RICA	74	4	479	2.007	135
M 1	PARAGUAY	83	20	709	1.988	272
LC 8	BRAZIL	59	4	372	1.963	-82
E 3	VENEZUELA	66	4	244	1.901	150
R 1	DOMINICAN REPUBLIC	71	11	450	1.884	52
G 1	ECUADOR	66	9	631	1.685	305
B 4	MEXICO	68	1	200	1.666	-93
O 2	ARGENTINA	70	2	321	1.589	47
H 4	PERU	67	5	506	1.554	141
H 3	PERU	80	9	456	1.548	116
H 2	PERU	62	3	381	1.546	-40
R 2	DOMINICAN REPUBLIC	50	5	342	1.525	118
M 2	PARAGUAY	55	6	392	1.516	28
LD 1	BRAZIL	53	1	163	1.515	9

DISTRITO	ESTADO OU PAÍS	TOTAL DE CLUBES	NOVOS CLUBES	TOTAL DE SÓCIOS ADICIONADOS	TOTAL DE MEMBROS	GANHO X PERDAS SOCIOS
LA 5	BRAZIL	47	1	178	1.505	-61
R 3	DOMINICAN REPUBLIC	64	12	299	1.498	77
S 2	BOLIVIA	71	11	594	1.444	145
LB 3	BRAZIL	58	1	182	1.423	-81
D 3	GUATEMALA	48	1	347	1.403	148
LA 6	BRAZIL	55	1	248	1.375	-78
LC 3	BRAZIL	60	3	212	1.362	19
LB 4	BRAZIL	50	2	266	1.354	30
LC 6	BRAZIL	62		100	1.354	-91
LC 12	BRAZIL	67	2	243	1.333	12
LA 3	BRAZIL	57	2	250	1.301	36
LB 1	BRAZIL	48	2	234	1.291	79
LD 6	BRAZIL	45		178	1.286	99
LA 4	BRAZIL	53	3	316	1.282	-72
LD 9	BRAZIL	50		81	1.269	-137
G 2	ECUADOR	53	4	263	1.268	-12
LD 5	BRAZIL	49		208	1.262	-130
T 4	CHILE	54	2	256	1.251	184
J 1	URUGUAY	50	2	162	1.245	-12
LD 2	BRAZIL	42	1	77	1.231	-81
LD 3	BRAZIL	48		112	1.230	-115
LC 11	BRAZIL	47		172	1.207	-117
B 7	MEXICO	59	8	405	1.205	36
B 2	MEXICO	57	2	212	1.194	-78
LA 2	BRAZIL	39	1	153	1.187	10
LC 5	BRAZIL	56	1	184	1.166	13
LC 4	BRAZIL	45		68	1.159	-96
F 2	COLOMBIA	50	2	275	1.142	47
B 1	MEXICO	56	5	257	1.100	-22
F 1	COLOMBIA	70	4	259	1.093	106

DISTRITO	ESTADO OU PAÍS	TOTAL DE CLUBES	NOVOS CLUBES	TOTAL DE SÓCIOS ADICIONADOS	TOTAL DE MEMBROS	GANHO X PERDAS SOCIOS
LC 2	BRAZIL	62	1	196	1.080	30
LB 2	BRAZIL	39		91	1.049	-122
J 3	URUGUAY	49	2	202	990	78
B 5	MEXICO	49		120	951	-386
F 4	COLOMBIA	48	3	193	912	30
B 6	MEXICO	53	6	308	906	76
B 8	MEXICO	51	13	298	876	-25
D 2	EL SALVADOR	27	1	152	853	-28
LC 1	BRAZIL	47	2	134	849	-64
O 5	ARGENTINA	45	2	198	831	29
O 3	ARGENTINA	46	2	149	793	-13
T 3	CHILE	40	1	222	789	140
O 1	ARGENTINA	40	1	247	761	36
J 2	URUGUAY	30	1	104	748	-18
T 1	CHILE	39	3	235	674	91
F 3	COLOMBIA	40	4	177	646	23
LA 1	BRAZIL	28	1	117	620	-38
O 4	ARGENTINA	42	2	153	617	53
B 9	MEXICO	28	3	170	595	-58
D 5	NICARAGUA	19	1	138	579	17
S 1	BOLIVIA	28	5	342	559	9
T 2	CHILE	39	1	102	447	14
63	FRENCH GUIANA	11		33	253	8
63	GUADELOUPE F W I	11		14	176	-11
63	MARTINIQUE	10		18	172	8
63	ST. MARTIN	3		1	33	-5
63	SAINT BARTHELEMY	1		1	8	1
TOTAIS		4.261	286	21.480	104.760	2.718

Dados Oficiais de Lions Internacionais: Cumulative Reports – 30/06/2021



LC-8
372 Associados
Adicionados



SÓCIOS ADICIONADOS



LD-8
6 Novos Clubes



FUNDAÇÃO DE CLUBES



LD-6
99 Associados
Positivo



SALDO FINAL DE ASSOCIADOS

NO

MOS